

RELATÓRIO GERENCIAL DA QUALIFICAÇÃO DA ASSISTÊNCIA

PARTE I - PARTO SEGURO À MÃE PAULISTANA 002/2011



DEZEMBRO de 2024

Índice

- 1 Hospitais Municipais com Parto Seguro
- 2 Recursos Humanos Parto Seguro
- 3 Produção Enfermeiro Obstetra no PSGO: Total de acolhimentos obstétricos com classificação de risco por cor
- 4 Produção Médico Obstetra no PSGO
- 5 Produção Enfermeiro Obstetra no PSGO: Consulta do enfermeiro obstetra com Processo de Enfermagem ; Exame de Cardiotocografia (CTB); Exames de teste rápido (HIV); Exames de teste
- 6 Produção Enfermeiro Obstetra no PSGO: Entrega e orientação do Plano individual de Parto
- 7 Número de notificação de violência referidas por hospital no PSGO
- 8 Partos por hospital
- 9 Tipos de parto por hospital
- 10 Partos de adolescentes
- 11 Taxa ampla de parto cesáreo
- 12 Taxa de cesárea em primíparas
- 13 Mulheres assistidas no parto com 7 ou mais consultas de Pré-Natal
- 14 Parto no hospital de referência
- 15 Total de retorno para o parto das gestantes que receberam pelo menos um contato telefônico das enfermeiras obstetras pela Busca Ativa
- 15 *Rotura artificial de membranas
- 17 Partos de mulheres portadoras de alguma deficiência
- 18 Partos em gestantes com algum fator de risco
- 19 *Monitoramento das parturientes com partograma
- 20 *Acompanhante no trabalho de parto
- 21 Tipo de evolução do trabalho de parto
- 22 Cobertura profilática do “Streptococcus Agalactiae”
- 23 Total de partos no PPP
- 24 Percentual de transferências do PPP
- 25 *Partos vaginais com ocitocina no 2º estágio
- 26 *Uso de Ocitocina 3º estágio de partos normais
- 27 Uso de Corticoide em gestantes com conduta Expectante
- 28 **Posições no parto normal
- 29 *Taxa de episiotomia em primíparas
- 30 *Taxa geral de episiotomia
- 31 Lacerações perineais
- 32 Análise Lacerações perineais

Índice

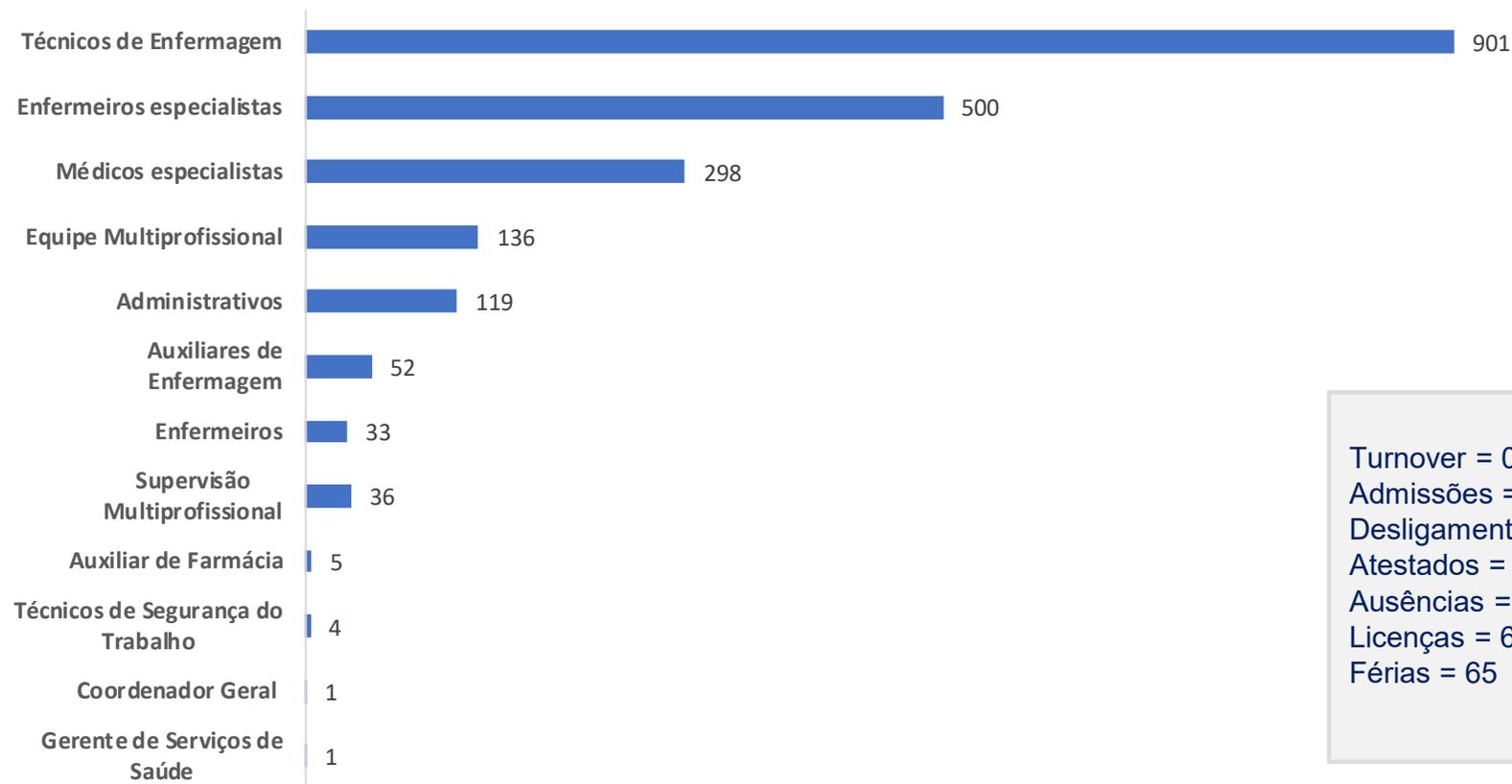
- 33 Parto normal realizado pela enfermeira obstetra pelo total partos normais
- 34 Parto normal realizado pela enfermeira obstetra pelo total de partos
- 35 Quantidade de casos de indicações de cesárea para estudo mensal dos grupos predominantes da Classificação de Robson
- 36 Análise Quantidade de casos de indicações de cesárea para estudo mensal dos grupos predominantes da Classificação de Robson
- 37 *Presença de acompanhante no parto
- 38 Classificação dos recém-nascidos por peso ao nascer
- 39 Peso do RN ao nascer > 4.000g
- 40 Taxa de recém-nascidos com Apgar < 7 no 5º minuto de vida
- 41 Classificação dos Recém-nascidos por idade gestacional < 37 semanas
- 42 RN encaminhados à UTI NEO
- 43 Taxa de recém-nascidos encaminhados à UTI neonatal com IG ≥ 37 semanas
- 44 Contato pele a pele Mãe e Bebe
- 45 *Clampamento oportuno do cordão umbilical
- 46 *Avaliação inicial do recém-nascido realizada pelo neonatologista sobre o ventre materno
- 47 *Aleitamento na primeira hora de vida
- 48 Óbito neonatal precoce
- 49 Óbito Fetal Intra
- 50 ESTUDO DE CASO
- 51 Auditoria de Prontuários
- 52 Resultado das Auditorias
- 53 Puérperas que receberam hemotransfusão de acordo com a classificação de risco para hemorragia pós parto (HPP)
- 54 Uso de MGSO4 na eclampsia e pré-eclâmpsia grave e síndrome hellp
- 55 Taxa de infecção puerperal partos normais
- 56 Taxa de infecção puerperal partos cesáreo com retorno ao hospital
- 57 Controle da dor no trabalho de parto
- 58 Analgesia nos partos vaginais
- 59 Mulheres do ciclo gravídico puerperal encaminhadas a UTI
- 60 Desfechos Maternos
- 61 Óbito Materno
- 62 Inserção de D.I.U. Pós Parto
- 63 Capacitação dos colaboradores nos hospitais
- 64 Indicadores de avaliação dos serviços
- 65 Indicadores de avaliação dos serviços (continuação)
- 66-143 Descrição de Melhorias, Reuniões, Tutoriais, Eventos e capacitações, ocorrências, equipamentos e manutenção, Estágios nos setores com Parto Seguro e visitas

Hospitais Municipais com Parto Seguro

- **H.M PROF DR ALÍPIO CORRÊA NETTO - Ermelino Matarazzo**
Áreas de atuação: Pronto Socorro Ginecologia e Obstetrícia, Pré Parto, Centro Obstétrico, Alojamento Conjunto e Unidade de Terapia Intensiva Neonatal (UTI)
- **H.M DR FERNANDO MAURO PIRES – Campo Limpo**
Áreas de atuação: Pronto Socorro Ginecologia e Obstetrícia, Pré Parto, Centro Obstétrico e Unidade de Terapia Intensiva Neonatal (UTI)
- **H.M PROF . WALDOMIRO DE PAULA - Hospital Planalto**
Áreas de atuação: Pré Parto e Centro Obstétrico
- **H.M DR IGNÁCIO PROENÇA DE GOUVÊA - Hospital João XXIII**
Áreas de atuação: Pronto Socorro Ginecologia e Obstetrícia, Pré Parto e Centro Obstétrico
- **H.M E MATERNIDADE PROF MÁRIO DEGNI - Hospital Sarah**
Áreas de atuação: Pronto Socorro Ginecologia e Obstetrícia, Pré Parto, Centro Obstétrico e Alojamento Conjunto , Unidade de Terapia Intensiva Neonatal (UTI) e Recepção.
- **H.M TIDE SETÚBAL**
Áreas de atuação: Pronto Socorro Ginecologia e Obstetrícia, Pré Parto e Centro Obstétrico
- **H.M.M.E. DR. MÁRIO DE MORAES ALTENFELDER SILVA - VILA NOVA CACHOEIRINHA**
Áreas de atuação: Centro de Parto Normal , Pré Parto, Centro Obstétrico e Unidade de Terapia Intensiva Neonatal (UTI)
- **HOSPITAL DO SERVIDOR PÚBLICO MUNICIPAL - HSPM**
Áreas de atuação: Pré Parto e Centro Obstétrico

Recursos Humanos Parto Seguro – DEZEMBRO de 2024

Recursos Humanos N= 2071

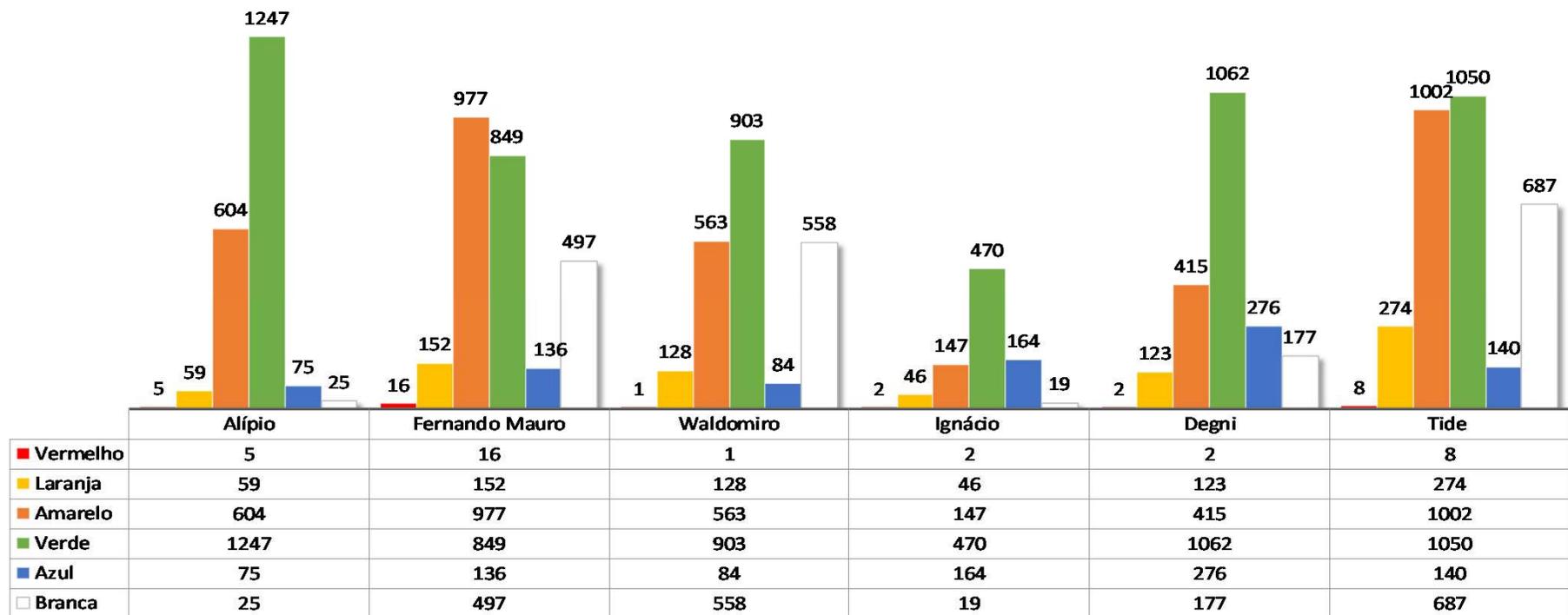


A categoria de profissionais médicos, está vinculada ao número de plantões acordados, no total de 1.931 plantões CLT e mais 399 PJ distribuídos nos 08 hospitais com Parto Seguro, conforme Plano Trabalho 002/2011

Produção Enfermeiro Obstetra no PSGO – DEZEMBRO de 2024

Total de acolhimentos obstétricos com classificação de risco por cor dos cinco hospitais – ACCR

N = 12.943

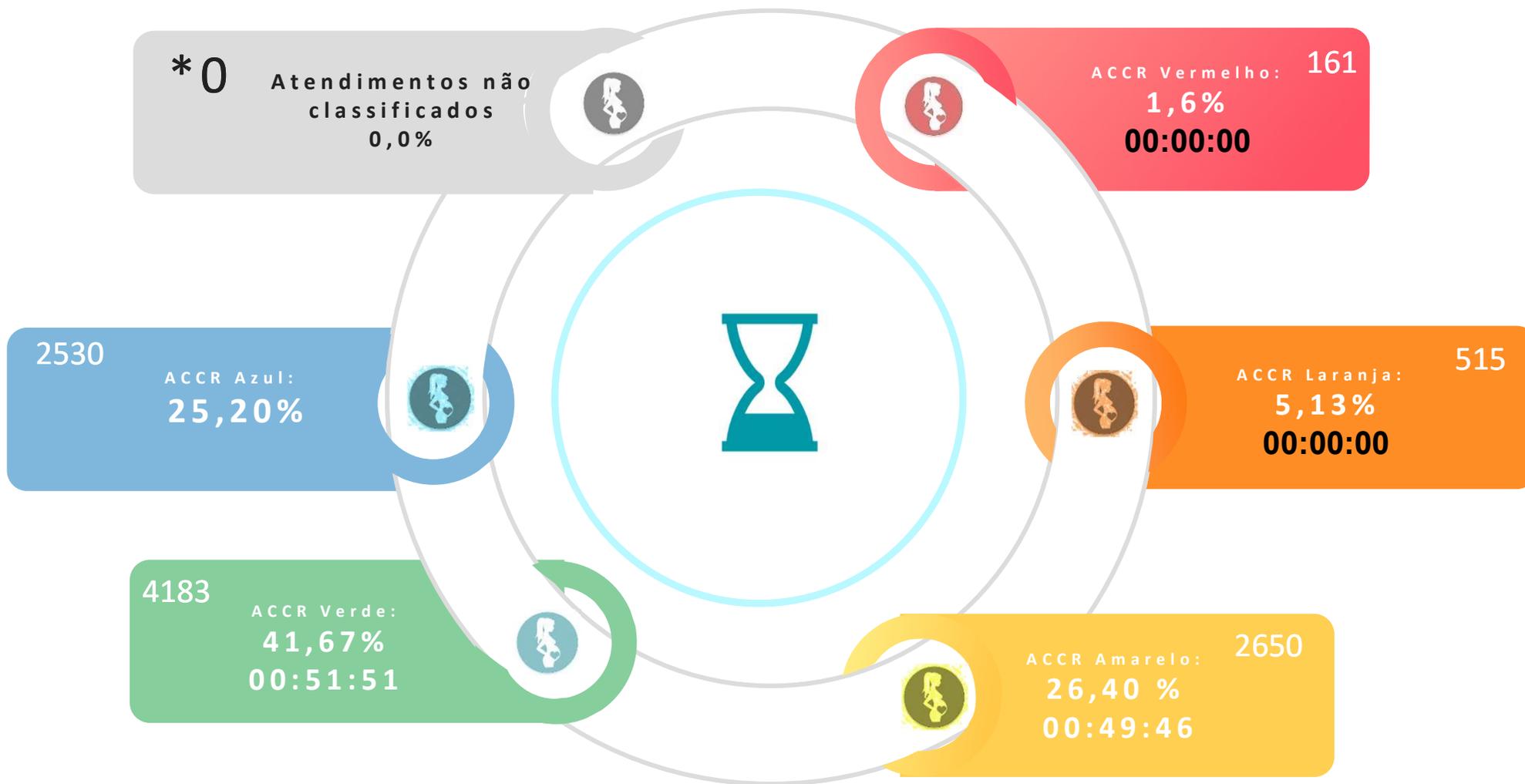


Comparativo Histórico						
DEZEMBRO	2018	2019	2020	2021	2022	2023
ACCR	13.370	13.889	10.012	8.431	10.170	11.108

Fonte: Livro de acolhimento dos respectivos Hospitais Municipais com Parto Seguro
Mês de Referência: DEZEMBRO 2024.

OBS 1 : Não implantado Acolhimento Com Classificação de Risco – ACCR pela equipe do Programa Parto Seguro à Mãe Paulista no Hospital Vila Nova Cachoeirinha e no hospital do Servidor Público Municipal;

Tempo médio de atendimento no ACCR – DEZEMBRO de 2024



* 0 Atendimentos não classificados
0,0%

ACCR Vermelho: 161
1,6%
00:00:00

2530
ACCR Azul:
25,20%

ACCR Laranja: 515
5,13%
00:00:00

4183
ACCR Verde:
41,67%
00:51:51

ACCR Amarelo: 2650
26,40%
00:49:46

Tempo Médio Esperado	
Vermelho	Imediato
Laranja	Até 10 minutos
Amarelo	Até 60 minutos
Verde	Até 120 minutos
Azul	Até 180 minutos

Fonte: Livro de acolhimento dos respectivos Hospitais Municipais com Parto Seguro.
Mês de Referência: DEZEMBRO 2024.

OBS 1: Não implantado Acolhimento Com Classificação de Risco – ACCR pela equipe do Programa Parto Seguro à Mãe Paulistana no Hospital Vila Nova Cachoeirinha e no Hospital do Servidor Público Municipal.

OBS 2 : Neste gráfico excluído os tempos e a quantidade de atendimento do hospital Mario Degni, Fernando Mauro e Tide Setúbal a classificação é realizada por meio da Tolife

O percentual relativo aos atendimentos não classificados é calculado levando-se em consideração todos os atendimentos

Produção Médico Obstetra no PSGO – DEZEMBRO de 2024

Números de Consultas Médicas = 13.553

Número de Internações = 2.055

Proporção de internações em relação aos atendimentos médicos = 16%



	Alípio	Fernando Mauro	Waldomiro	Ignácio	Degni	Tide
Consulta Médica	1840	3453	2309	842	2055	3054
Internação	358	496	439	189	250	323

— Proporção de internações em relação aos atendimentos médicos

Fonte: Livro de acolhimento dos respectivos Hospitais Municipais com Parto Seguro.
Mês de Referência: DEZEMBRO 2024.

Comparativo Histórico						
DEZEMBRO	2018	2019	2020	2021	2022	2023
Consulta Médica	12.986	13.477	9.757	8.400	9.342	11.453

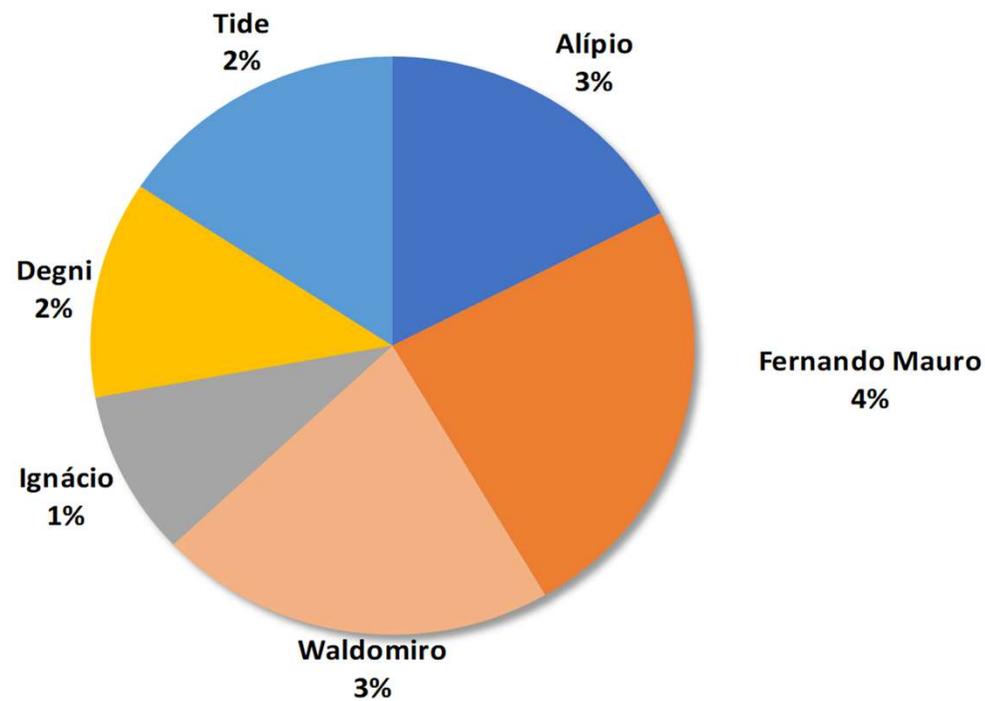
OBS 1: Não implantado pela equipe do Programa Parto Seguro à Mãe Paulistana no Hospital Vila Nova Cachoeirinha e no Hospital do Servidor Público Municipal.

Contribuição de internações sobre o total de consultas médicas DEZEMBRO de 2024

Números de Consultas Médicas = 13.553

Número de Internações = 2.055

Proporção de internações em relação aos atendimentos médicos = 16%



Fonte: Livro de acolhimento dos respectivos Hospitais Municipais com Parto Seguro.
Mês de Referência: DEZEMBRO 2024.

OBS 1: Não implantado pela equipe do Programa Parto Seguro à Mãe Paulistana no Hospital Vila Nova Cachoeirinha e no Hospital do Servidor Público Municipal.

Produção Enfermeiro Obstetra no PSGO – DEZEMBRO de 2024

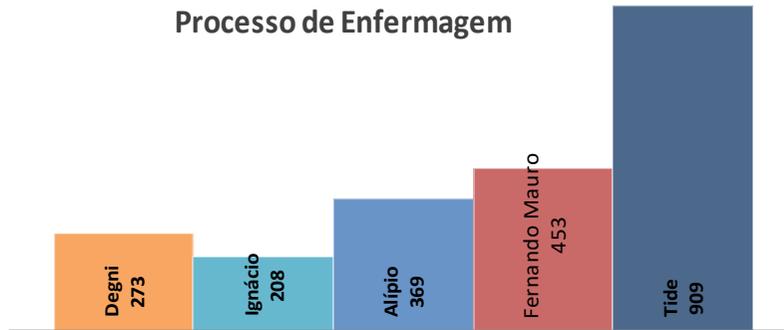
Consulta do enfermeiro obstetra com Processo de Enfermagem = 2.923

Exame de Cardiocotografia (CTB) = 4.236

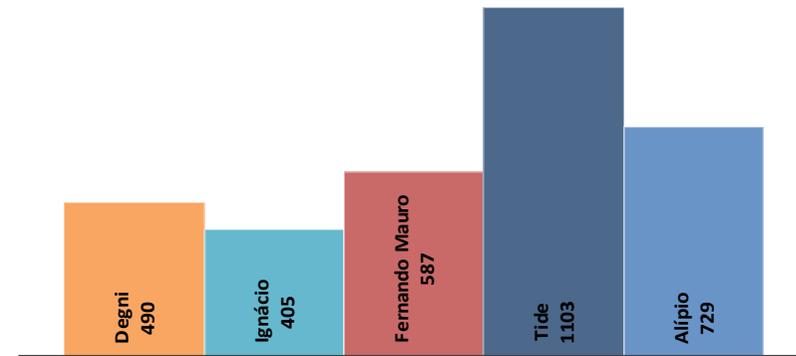
Exames de Teste Rápido (HIV) = 2.456

Exames de Teste Rápido (VDRL) = 2.457

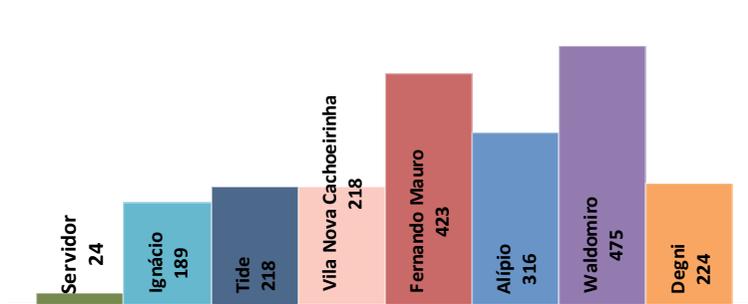
Consulta do enfermeiro obstetra com Processo de Enfermagem



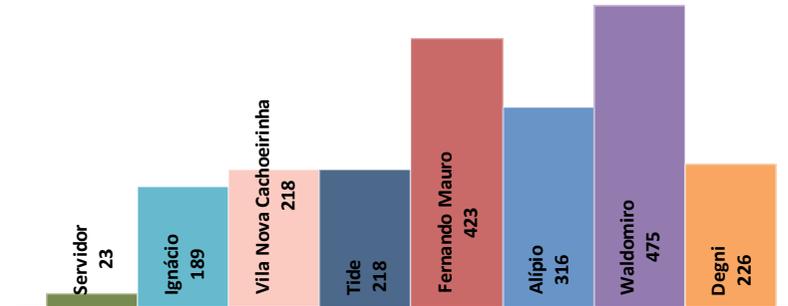
Exames de Cardiocotografia (CTB)



Exames de Teste Rápido (HIV)



Exames de Teste Rápido (VDRL)

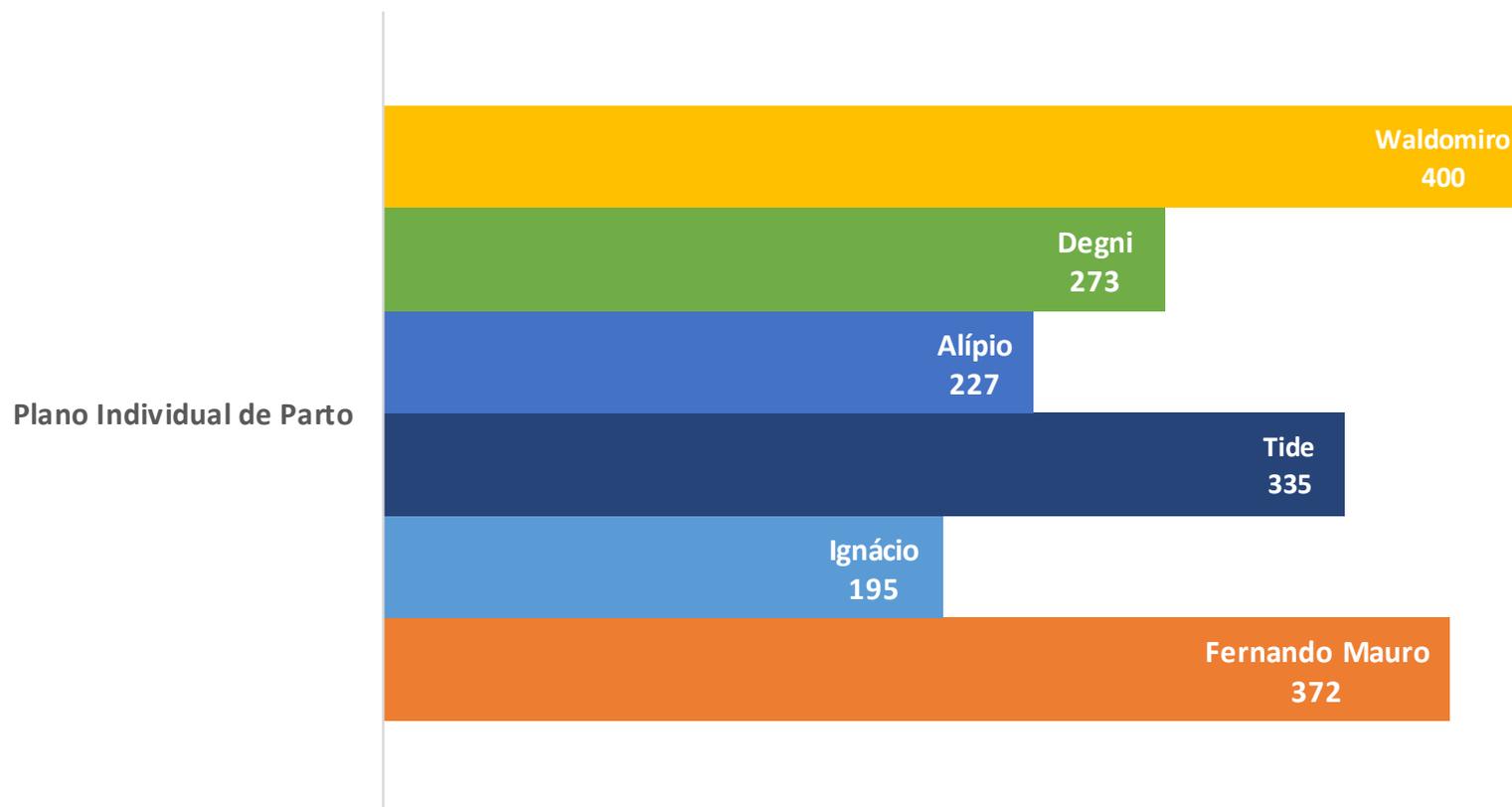


Fonte: Livro de acolhimento dos respectivos hospitais Municipais com Parto Seguro.
Mês de Referência: DEZEMBRO 2024.

OBS 1: Nos hospitais Vila Nova Cachoeirinha e Servidor Público Municipal as equipes do Programa Parto Seguro a Mãe Paulistana apenas realizam o Teste rápido HIV e VDRL dos procedimentos descritos acima.

Produção do enfermeiro obstetra no PSGO – DEZEMBRO de 2024

Entrega, reforço e orientação do Plano Individual de Parto 1.802



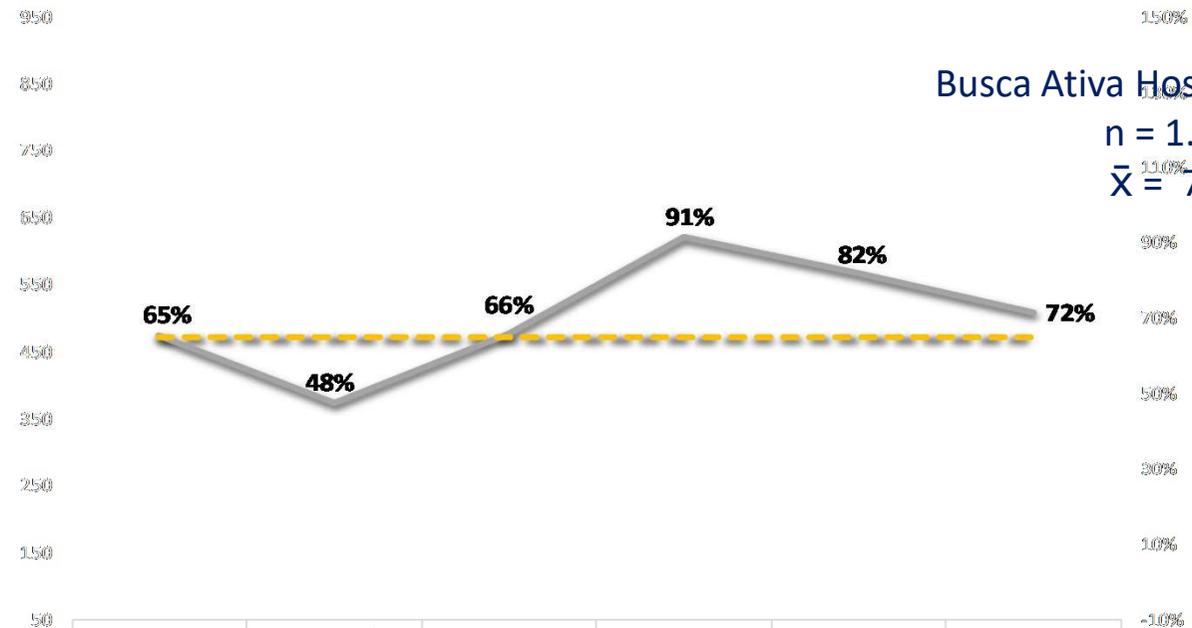
Fonte: Livro de acolhimento dos respectivos hospitais Municipais com Parto Seguro.
Mês de Referência: DEZEMBRO 2024.

Comparativo histórico		Média 2023
Dezembro	1.614	1.473

OBS 1: Não implantado Plano Individual de Parto – PIP pela equipe do Programa Parto Seguro à Mãe Paulistana no Hospital Vila Nova Cachoeirinha, Hospital do Servidor Público Municipal.

Produção do enfermeiro obstetra no PSGO – DEZEMBRO de 2024

Total de atendimentos
N = 2.554



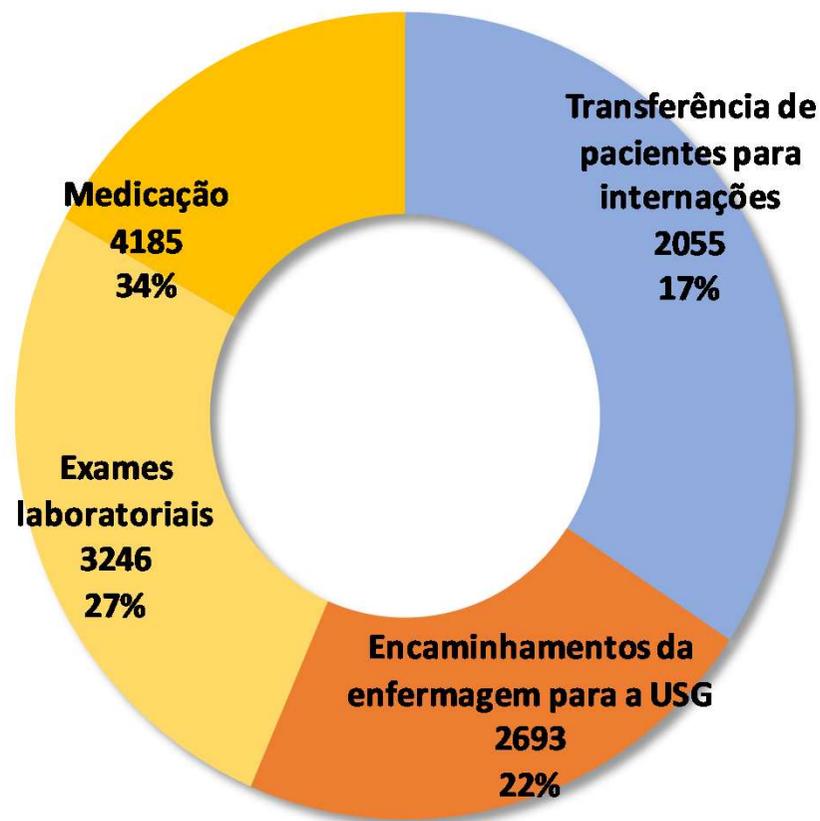
Busca Ativa Hospitalar Efetiva
n = 1.780
 $\bar{X} = 71\%$

	Alípio	Fernando Mauro	Waldomiro	Ignácio	Degni	Tide
Nº de busca ativa de gestantes com 37 semanas de gestação ou mais	345	115	292	172	224	632
Total de atendimentos às gestantes dispensadas com IG ≥ 37 Semanas	528	241	444	188	273	880

Os hospitais apresentam dificuldades na efetividade da ligação, pois ao ligarem as pacientes não atendem, os motivos são desde números errados, muitos chamados encaminhados para a Caixa Postal. Como ação de melhoria, foram solicitadas a inclusão e mais de um número.

Produção do Técnico de Enfermagem no PSGO – DEZEMBRO de 2024

Medicação, Coleta de Exames e Encaminhamentos da Enfermagem ao USG

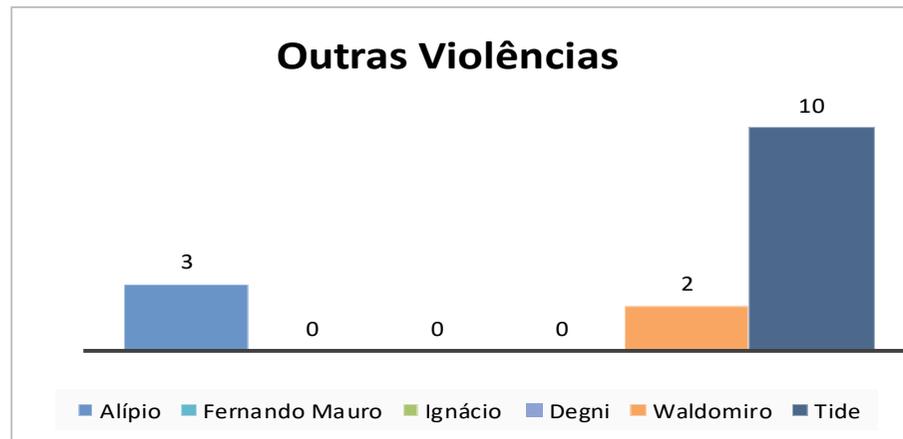
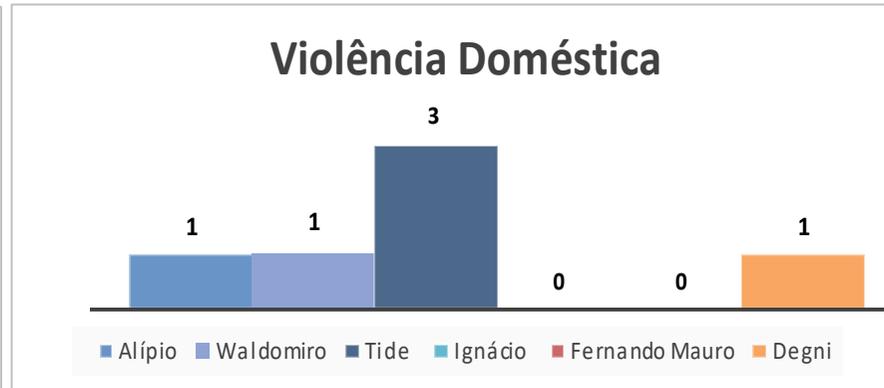
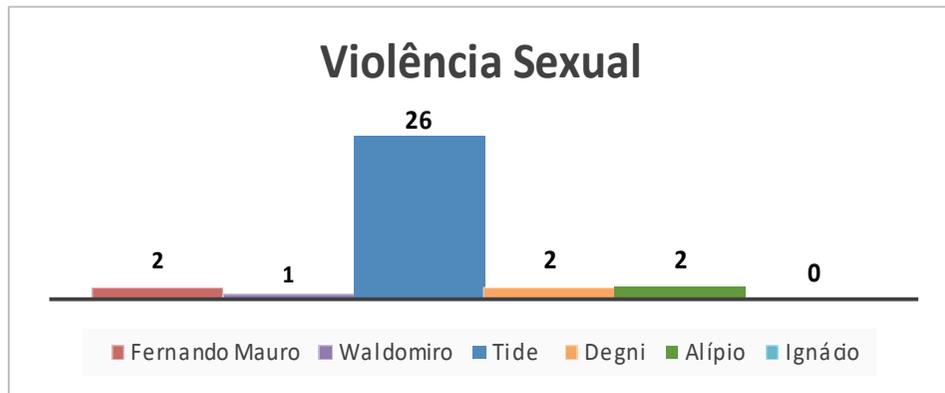


Fonte: Livro de acolhimento dos respectivos Hospitais Municipais com Parto Seguro.
Mês de Referência: DEZEMBRO 2024.

OBS 1: Medicação não realizada pela equipe do Programa Parto Seguro à Mãe Paulistana no Hospital Vila Nova Cachoeirinha e no Hospital do Servidor Público Municipal.

Número de notificação de violência referidas por hospital no PSGO DEZEMBRO de 2024

Sexual = 33
Doméstica = 6
Outras = 15

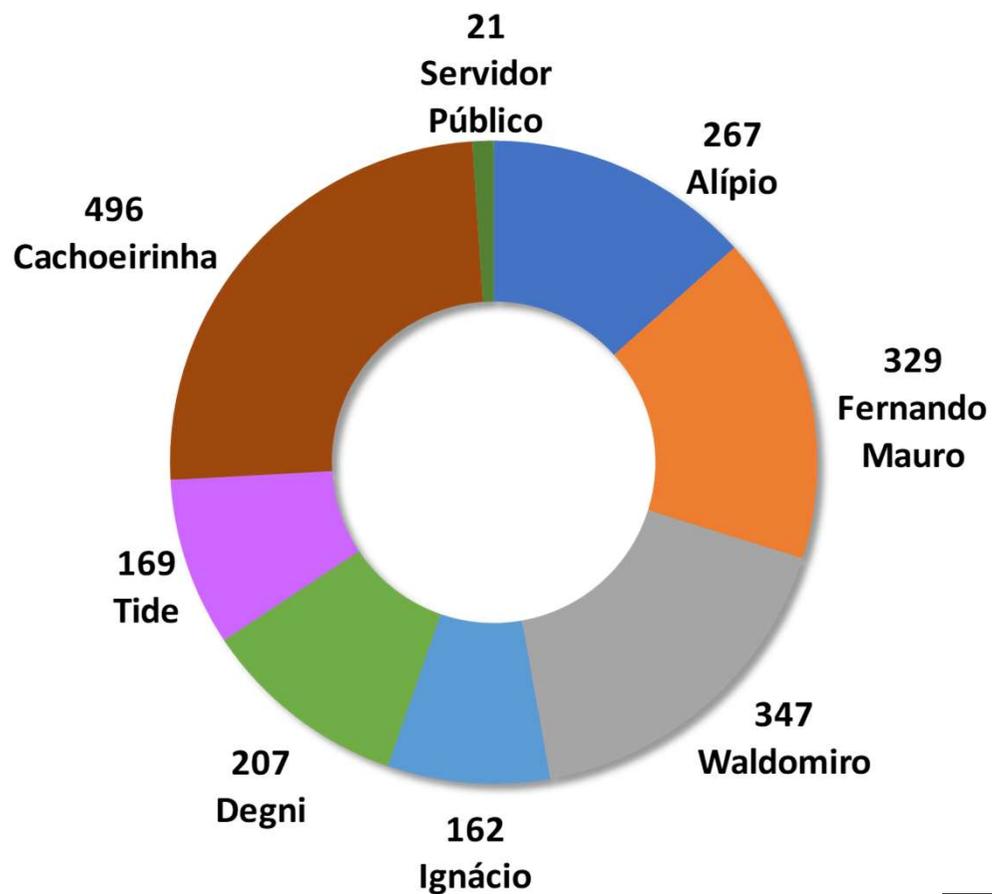


Fonte: Livro de acolhimento dos respectivos Hospitais Municipais com Parto Seguro.
Mês de Referência: DEZEMBRO 2024.

OBS 1: Não implantado pela equipe do Programa Parto Seguro à Mãe Paulistana no ACCR, no Hospital Vila Nova Cachoeirinha e no Hospital do Servidor Público Municipal.

Partos por hospital – DEZEMBRO de 2024

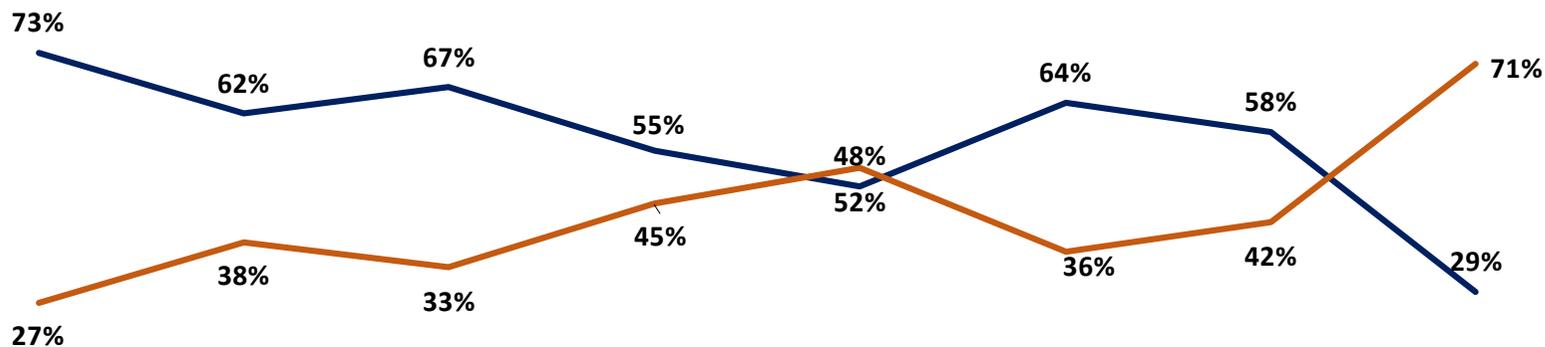
Total de Partos: 1.998



Histórico comparativo 2023	
DEZEMBRO	2.172

Tipos de parto por hospital – DEZEMBRO de 2024

Total de Partos: 1.998



	Alípio	Fernando Mauro	Waldomiro	Ignácio	Degni	Tide	Cachoeirinha	*Servidor Público
Partos Vaginais	196	204	232	89	100	108	290	6
Parto cesárea	71	125	115	73	107	61	206	15

— %Partos Vaginais

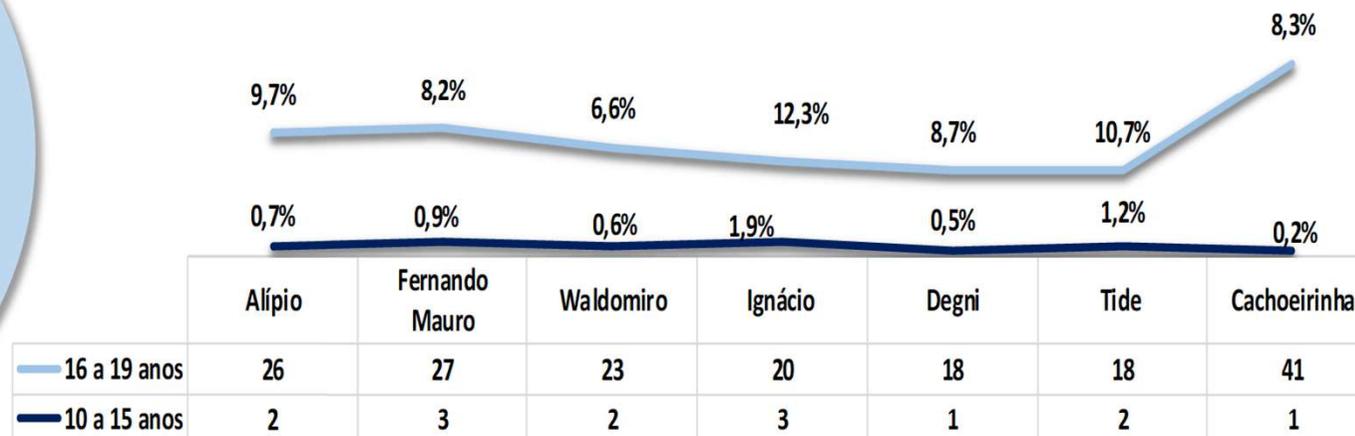
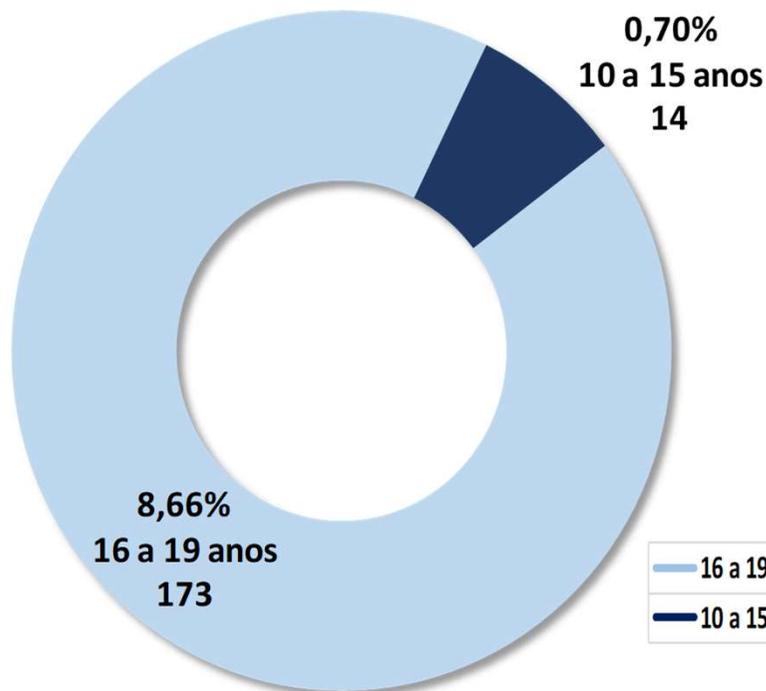
— %Parto cesáreo

Fonte: Livro de parto dos respectivos Hospitais Municipais com Parto Seguro.
Mês de Referência: DEZEMBRO de 2024.

Partos de adolescentes – DEZEMBRO de 2024

Total de partos
N = 1.998

Total de partos
em adolescentes
n = 187
 \bar{X} = 9,36%

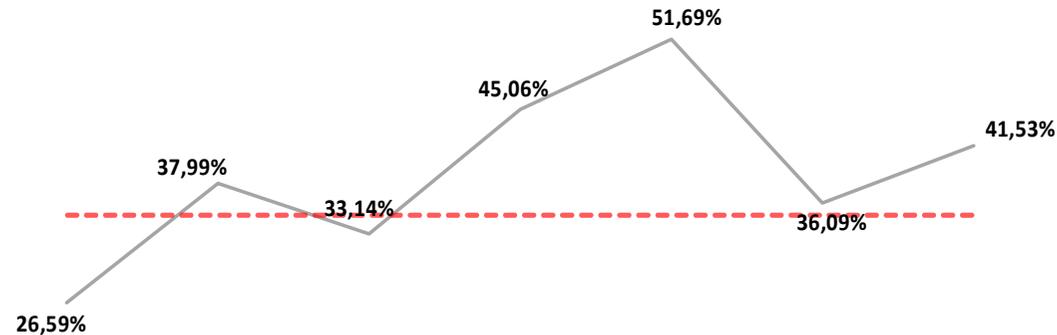


Idade/Meses/Ano	Idade/Meses/Ano					
	DEZEMBRO	2019	2020	2021	2022	2023
10 a 15 anos		24	22	30	22	22
16 a 19 anos		212	259	214	209	215
%		12,58%	11,95%	10,3%	8,8%	10,9%

Taxa ampla de parto cesárea – DEZEMBRO de 2024

Total de partos excluindo Servidor
N = 1.977

Parto cesárea
n = 758
 $\bar{X} = 38,87\%$



	Alípio	Fernando Mauro	Waldomiro	Ignácio	Degni	Tide	Cachoeirinha
Total de partos	267	329	347	162	207	169	496
Parto cesárea	71	125	115	73	107	61	206

A taxa geral de partos cesáreas, foi de 38,87%, ao excluirmos as cesáreas a pedido (117) e as iterativas (101) que somam 218 cesáreas, temos um novo total de 540 cesáreas que representa uma nova taxa de 28,07%.

Fonte: Livro de acolhimento dos respectivos Hospitais Municipais com Parto Seguro.
 Mês de Referência: DEZEMBRO 2024.

EXCLUSÃO PC A PEDIDO	32,84%
EXCLUSÃO PC ITERATIVAS + A PEDIDO	28,07%

OBS 1: A taxa ampla de cesáreas inclui as iterativas.

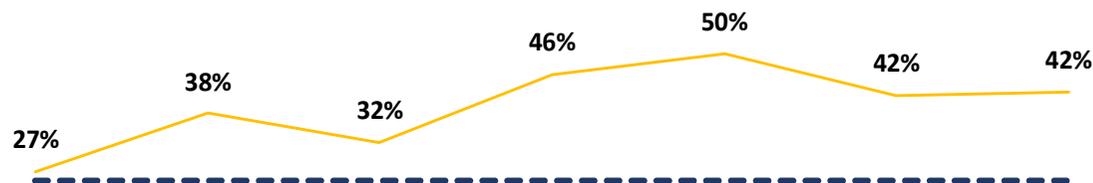
OBS 2: Excluído no momento o Hospital do Servidor Público Municipal com equipe de enfermagem incompleta e modelo do Programa Parto Seguro à Mãe Paulistana não incorporada completamente.

Meta: ↓ ≤ 35%

Taxa de cesárea em primíparas – DEZEMBRO de 2024

Total de partos em primíparas
N = 846

Parto cesáreo em primípara
N = 332
 \bar{X} = 39,38%




	Alípio	Fernando Mauro	Waldomiro	Ignácio	Degni	Tide	Cachoeirinha
Total partos em primíparas	105	124	133	79	105	65	235
Parto cesáreo em primípara	28	47	43	36	52	27	99

A taxa de partos cesáreas em primíparas, foi de 39,38%, ao excluirmos as cesáreas a pedido que são 58 cesáreas, temos um novo total de 274 cesáreas que representa uma nova taxa de 31,40%.

Mulheres assistidas no parto com 7 ou mais consultas de Pré-Natal – DEZEMBRO de 2024

Total de partos
N = 1.998

n = 1.677
 \bar{X} = 84,12%



	Alípio	Fernando Mauro	Waldomiro	Ignácio	Degni	Tide	Cachoeirinha	Servidor Público
Total de Partos	267	329	347	162	207	169	496	21
>= 7 Consultas de Pré-Natal	234	268	300	130	165	138	423	19

--- META ↑ 60% ● Porcentagem

Comparativo Histórico	
DEZEMBRO	2023
Consulta de Pré-Natal	82,0%

Meta: ↑ 70%

Fonte: Livro de parto dos respectivos Hospitais Municipais com Parto Seguro.

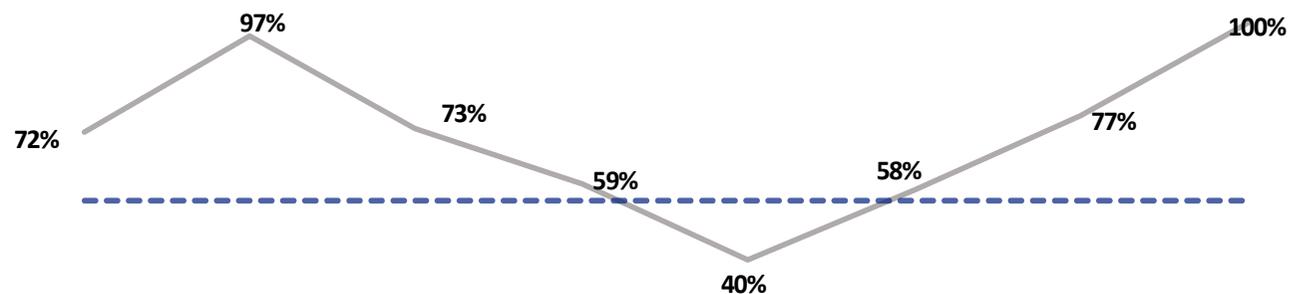
Mês de Referência: DEZEMBRO 2024



Parto no hospital de referência – DEZEMBRO de 2024

Total de partos
N = 1.998

Parto no hospital de referência
n = 1.446
 \bar{X} = 72%



	Alípio	Fernando Mauro	Waldomiro	Ignácio	Degni	Tide	Cachoeirinha	Servidor Público
Total de Partos	267	329	347	162	207	169	496	21
Nº de mulheres assistidas no parto dos quais o hospital é referência	193	319	255	96	83	98	381	21

Comparativo Histórico	
DEZEMBRO	2023
Parto da Referência	72%

Fonte: Livro de parto dos respectivos Hospitais Municipais com Parto Seguro.
Mês de Referência: DEZEMBRO 2024.
Meta: ↑ ≥ 60%

Total de retorno para o parto das gestantes que receberam pelo menos um contato telefônico efetivo das enfermeiras obstetras pela Busca Ativa – DEZEMBRO de 2024

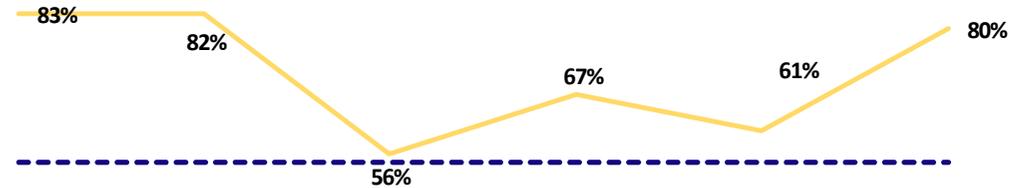
Total de atendimentos

N = 680

Total de retornos após Busca Ativa

n = 486

\bar{X} = 72%



	Alípio	Fernando Mauro	Waldomiro	Ignácio	Degni	Tide
Total de atendimentos a gestantes com idade gestacional de 37 semanas ou mais as quais o hospital é referência para o parto	143	164	209	49	51	64
Nº de gestantes com idade gestacional de 37 semanas ou mais, que receberam pelo menos um contato da Busca Ativa, e tiveram o seu parto no hospital de referencia Parto Seguro	118	135	118	33	31	51

Comparativo Histórico					
DEZEMBRO	2019	2020	2021	2022	2023
Busca Ativa Retorno	71%	84%	80%	73%	69%

Fonte: Livro de parto dos respectivos Hospitais Municipais com Parto Seguro.

Mês de Referência: DEZEMBRO 2024.

Meta: ↑ ≥ 55%

Obs 1: Retirado desse Slide os hospitais Vila Nova Cachoeirinha e Servidor, pois não temos atuação no PSGO.

*Rotura artificial de membranas – DEZEMBRO de 2024

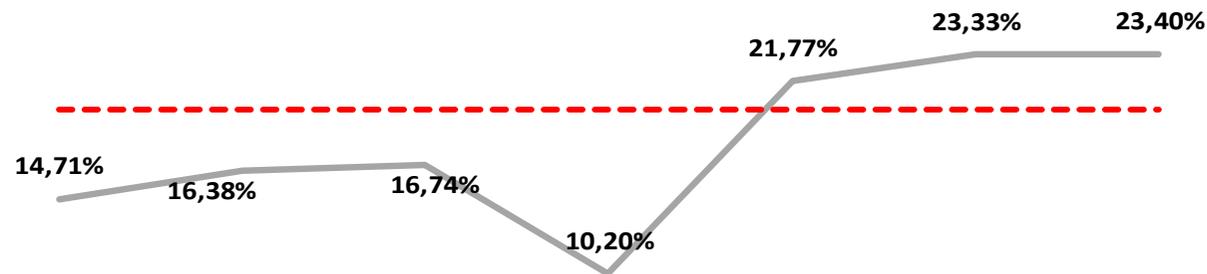
Total de partos após exclusão

N = 1.156

Rotura artificial de membranas

n = 214

\bar{X} = 18,08%



	Alípio	Fernando Mauro	Waldomiro	Ignácio	Degni	Tide	Cachoeirinha
Total de partos após exclusão	170	177	215	98	124	90	282
Rotura artificial de membranas	25	29	36	10	27	21	66

Fonte: Livro de parto dos respectivos Hospitais Municipais com Parto Seguro.

Mês de Referência: DEZEMBRO 2024.

Meta: = ↓ ≤ 20%

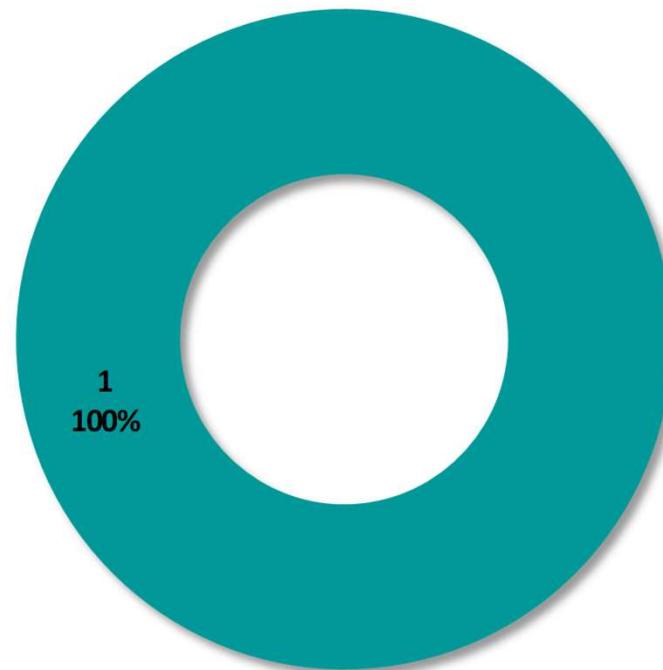
OBS 1: Hospital Servidor Público Municipal não entra na média devido ausência de enfermeira obstetra na assistência ao parto.

*INDICADOR DE BOAS PRATICAS – PROTEÇÃO DE MEMBRANAS.

Partos de mulheres portadoras de alguma deficiência – DEZEMBRO de 2024

Total de partos
N = 1.998

Partos de mulheres portadoras de
alguma deficiência
n = 1
 \bar{X} = 0,04%



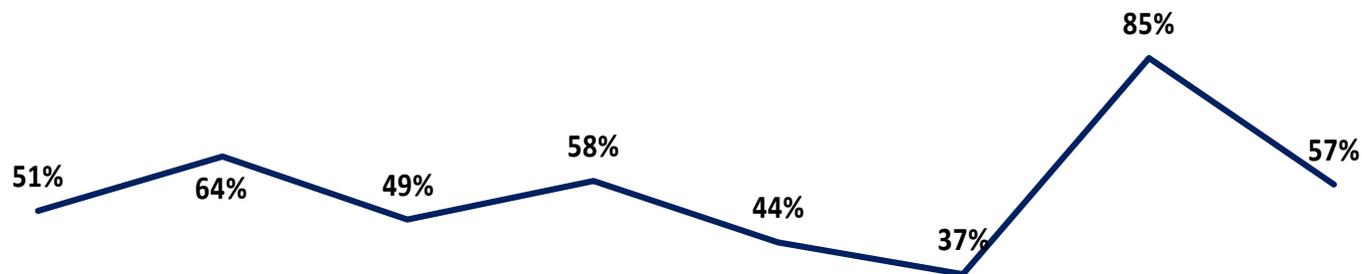
■ Deficiência Intelectual

Hospital Municipal	Deficiência intelectual
Waldomiro	1
Total	1

Partos em gestantes com algum fator de risco – DEZEMBRO de 2024

Total de partos
N = 1.998

Total de Gestantes
com fator de risco
n = 1.201
 \bar{X} = 55,79%



	Alípio	Fernando Mauro	Waldomiro	Ignácio	Degni	Tide	Cachoeirinha	Servidor Público
Total de partos	267	329	347	162	207	169	496	21
Total de Gestantes com fator de risco	137	209	171	94	92	63	423	12

Fonte: Livro de parto dos respectivos Hospitais Municipais com Parto Seguro.
Mês de Referência: DEZEMBRO 2024.

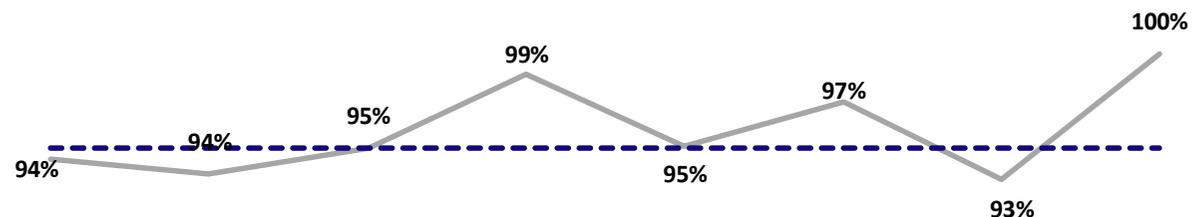
OBS 1: Hospitais de Alto Risco:

- 1) Prof. Dr. Alípio Correa Netto
- 2) Maternidade Prof. Mário Degni
- 3) Dr. Fernando Mauro Pires da Rocha
- 4) Vila Nova Cachoeirinha

*Monitoramento das parturientes com Partograma – DEZEMBRO de 2024

Evoluídas no Pré- parto
N = 1.276

Monitoradas
n = 1.210
 \bar{X} = 95,97%



	Alípio	Fernando Mauro	Waldomiro	Ignácio	Degni	Tide	Cachoeirinha	Servidor Público
Monitoradas	185	191	229	93	96	114	294	8

Os hospitais que não atingiram a meta, tiveram um número relevante de partos em período expulsivo sem a possibilidade de abertura de partograma.

Fonte: Livro de parto dos respectivos Hospitais Municipais com Parto Seguro.
Mês de Referência: DEZEMBRO 2024.
Meta: $\uparrow \geq 95\%$

Comparativo Histórico				
DEZEMBRO	2020	2021	2022	2023
Partograma	95,0%	99,1%	97,6%	96,9%

OBS 1: Houve mudança na coleta do indicador, o parto expulsivo passou de melhorias para exclusões, a partir de DEZEMBRO /2021 contribuindo para melhora do indicador

*INDICADOR DE BOAS PRÁTICAS – PRESENÇA DE PARTOGRAMA.

*Acompanhante no trabalho de parto – DEZEMBRO de 2024

Evoluídos no Pré- parto após exclusões
N = 1.248

Trabalho de parto com acompanhante
n = 1.185
 \bar{X} = 96%

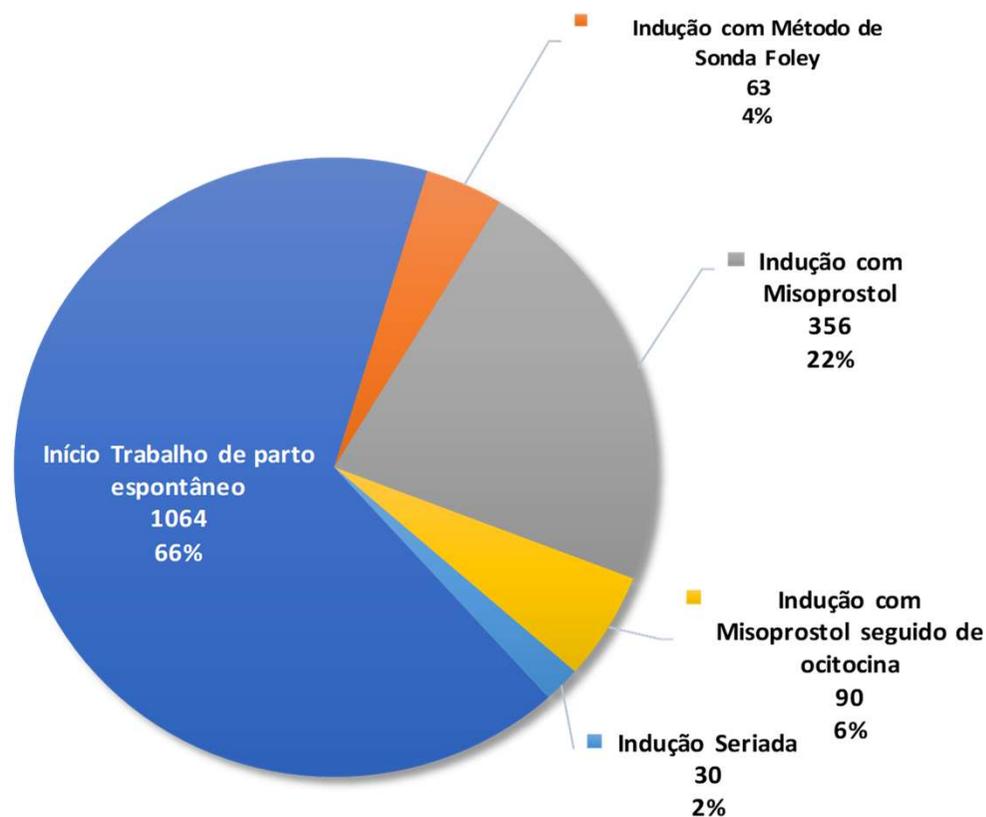


	Alípio	Fernando Mauro	Waldomiro	Ignácio	Degni	Tide	Cachoeirinha	Servidor Público
Evoluidos no pré- parto após exclusões	184	201	239	92	99	114	311	8
Trabalho de parto com acompanhante	173	188	228	91	94	111	292	8

Comparativo Histórico					
DEZEMBRO	2019	2020	2021	2022	2023
Acompanhante	95,3%	82,6%	99,8%	98,0%	93,9%

Fonte: Livro de parto dos respectivos Hospitais Municipais com Parto Seguro.
Mês de Referência : DEZEMBRO 2024.
Meta: $\uparrow \geq 95\%$.

Tipo de início do trabalho de parto – DEZEMBRO de 2024



Comparativo Histórico				
dez/24	Exclusão : Indicação de Cesárea sem indução ou ausência de TP	Início Espontâneo de Trabalho de parto		Indução do trabalho de parto
		Evolução fisiológica do trabalho de parto	Condução do Trabalho de Parto	
		53,84%	12,54%	33,62%
		19,77%		
dez/23	Exclusão : Indicação de Cesárea sem indução ou ausência de TP	Início Espontâneo de Trabalho de parto		Indução do trabalho de parto
		Evolução fisiológica do trabalho de parto	Condução do Trabalho de Parto	
		57,98%	12,28%	29,74%
		19,80%		

Cobertura profilática do “Streptococcus Agalactiae” – DEZEMBRO de 2024

Total EGB positivo

N = 111

Profilaxia realizada

n = 103

\bar{X} = 94,47%



	Alípio	Fernando Mauro	Waldomiro	Ignácio	Degni	Tide	Cachoeirinha	Servidor Público
Total EGB positivo	9	25	6	15	7	7	41	1
Profilaxia realizada	9	23	6	14	7	6	37	1

Comparativo Histórico					
DEZEMBRO	2019	2020	2021	2022	2023
Streptococcus	95%	91%	86%	85%	86%

Fonte: Livro de parto dos respectivos Hospitais Municipais com Parto Seguro.
Mês de Referência: DEZEMBRO 2024.

OBS 1: Casos não tratados, devido nascimento antes da segunda dose ou admissão da cliente no período expulsivo.
Meta: ↑ 85%.

Total de partos no PPP – DEZEMBRO de 2024

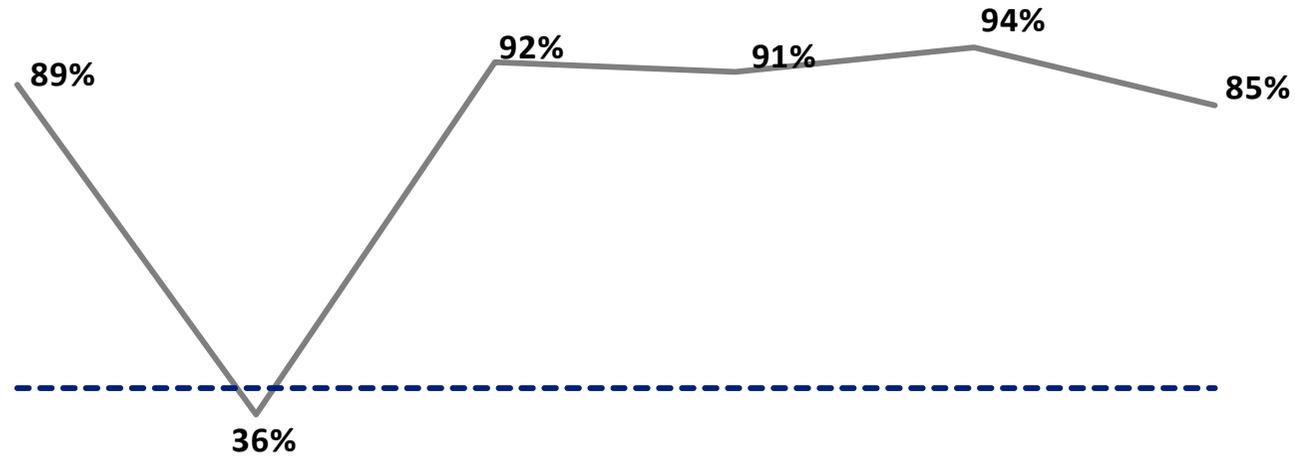
Total de partos normais

N = 952

Partos PPP/CPN

n = 740

$\bar{X} = 81,17\%$



	Alípio	Fernando Mauro	Ignácio	Mário Degni	Tide	Cachoeirinha
Total normais	185	201	89	96	108	273
Partos PPP/CPN	164	72	82	87	102	233

Fonte: Livro de parto dos respectivos Hospitais Municipais com Parto Seguro.

Mês de Referência: DEZEMBRO 2024.

Meta: 60%

OBS 1 : Hospital Waldomiro de Paula e Hospital do Servidor Público Municipal, não dispõem de quartos PPP .

OBS 2 : Fernando Mauro possui 4 camas PPP no Pré-parto, usada para parto e nascimento. Possui apenas 1 quarto PPP

Percentual de transferências do PPP – DEZEMBRO de 2024

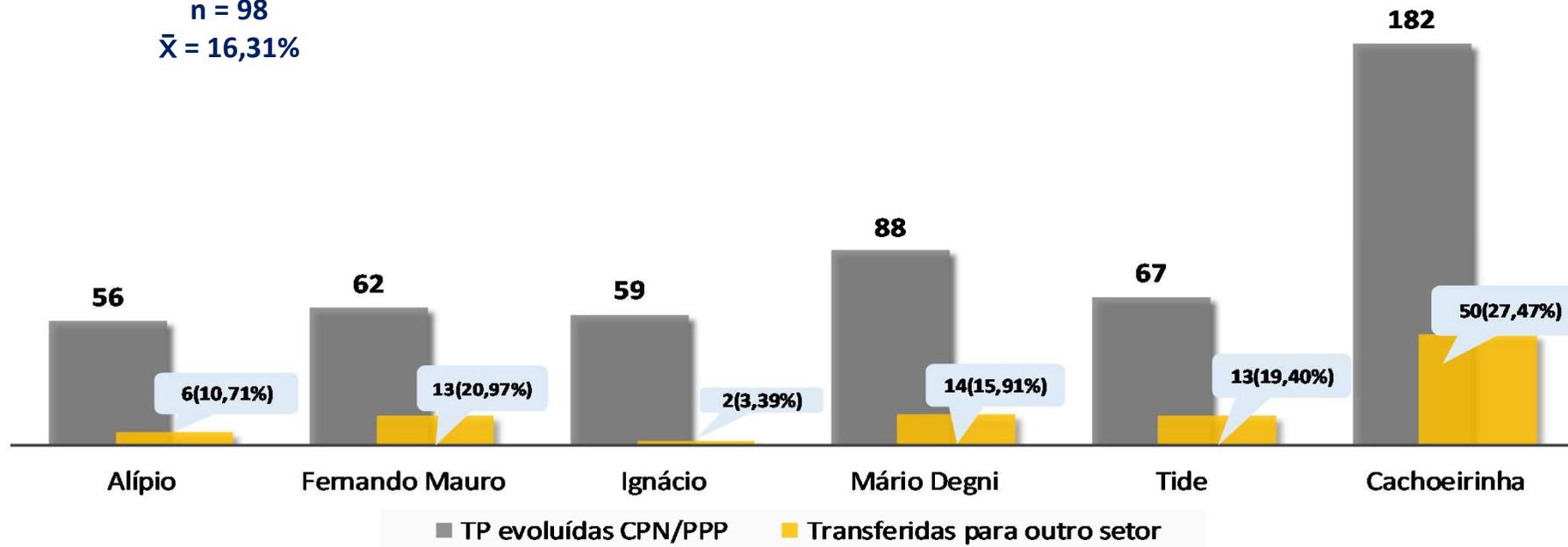
TP evoluídas CPN/PPP

N = 514

Transferidas para outro setor

n = 98

\bar{X} = 16,31%



Motivos das transferências					
Hospitais	Solicitação médica	Parto vaginal operatório	Indicação cirúrgica	Vitalidade fetal alterada	Total
Alípio	0	0	6	0	6
Fernando Mauro	7	0	3	3	13
Ignácio	2	0	0	0	2
M Degni	0	3	11	0	14
Tide	3	0	7	3	13
Cachoeirinha	0	14	28	8	50
Total	12	17	55	14	98

Fonte: Livro de parto dos respectivos Hospitais Municipais com Parto Seguro.

Mês de Referência: DEZEMBRO 2024.

OBS: Neste gráfico constam os hospitais que dispõe de CPN ou quarto PPP

*Partos vaginais com ocitocina no 2º estágio DEZEMBRO de 2024

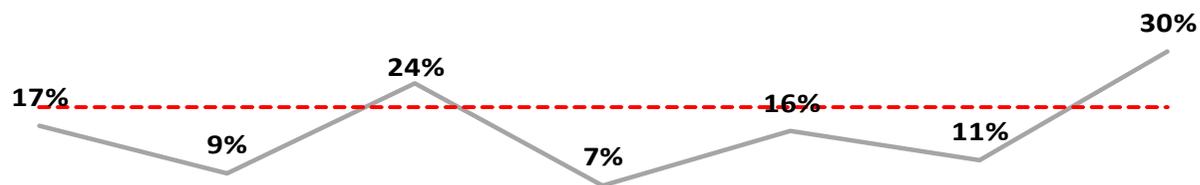
Total de Partos vaginais (PN+PF)

N = 1.219

Ocitocina no 2º estágio

n = 227

\bar{X} = 16%



	Alípio	Fernando Mauro	Waldomiro	Ignácio	Degni	Tide	Cachoeirinha
Total de Partos vaginais (PN+PF)	196	204	232	89	100	108	290
Partos normais com ocitocina no 2º estágio	33	18	56	6	16	12	86

Comparativo Histórico	
DEZEMBRO	2023
Ocitocina no 2º estágio PN	15%

Fonte: Livro de parto dos respectivos Hospitais Municipais com Parto Seguro.

Mês de Referência: DEZEMBRO 2024.

Meta: ↓ ≤ 20%

*INDICADOR DE BOAS PRÁTICAS

*Uso de Ocitocina 3º estágio de partos normais – DEZEMBRO 2024

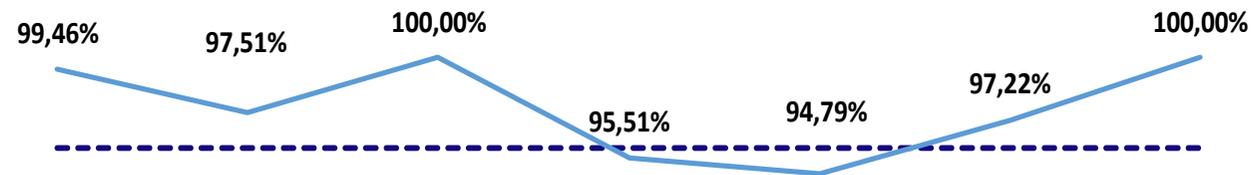
Total de Partos normais

N = 1.177

Ocitocina no 3º estágio

n = 1.159

\bar{X} = 97,78%



	Alípio	Fernando Mauro	Waldomiro	Ignácio	Degni	Tide	Cachoeirinha
Total de Partos normais	185	201	225	89	96	108	273
Partos normais com ocitocina no 3º estágio	184	196	225	85	91	105	273

Fonte: Livro de parto dos respectivos Hospitais Municipais com Parto Seguro.

Mês de Referência: DEZEMBRO 2024.

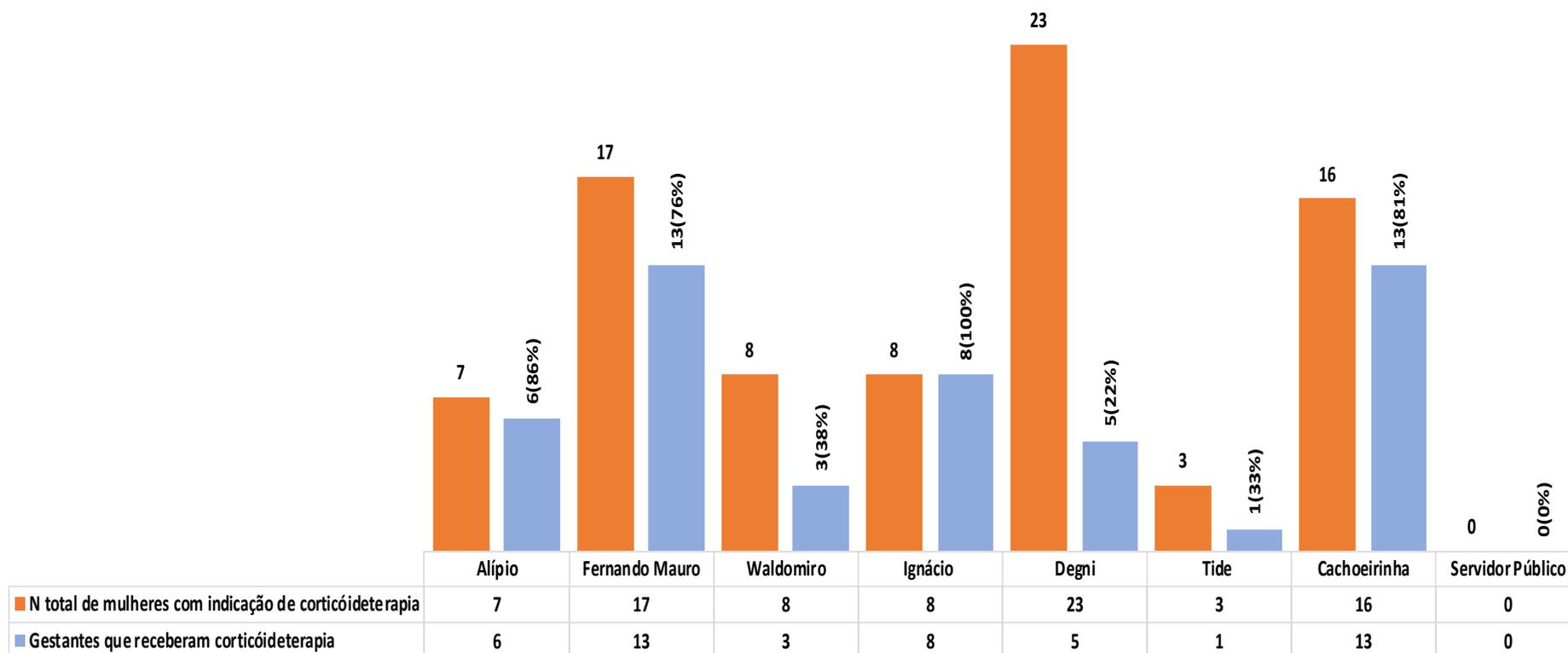
Meta: 95%

*INDICADOR DE BOAS PRATICAS – USO DE OCITOCINA 3º ESTÁGIO DE PARTOS NORMAIS

Uso de Corticoide em gestantes com conduta Expectante - DEZEMBRO 2024

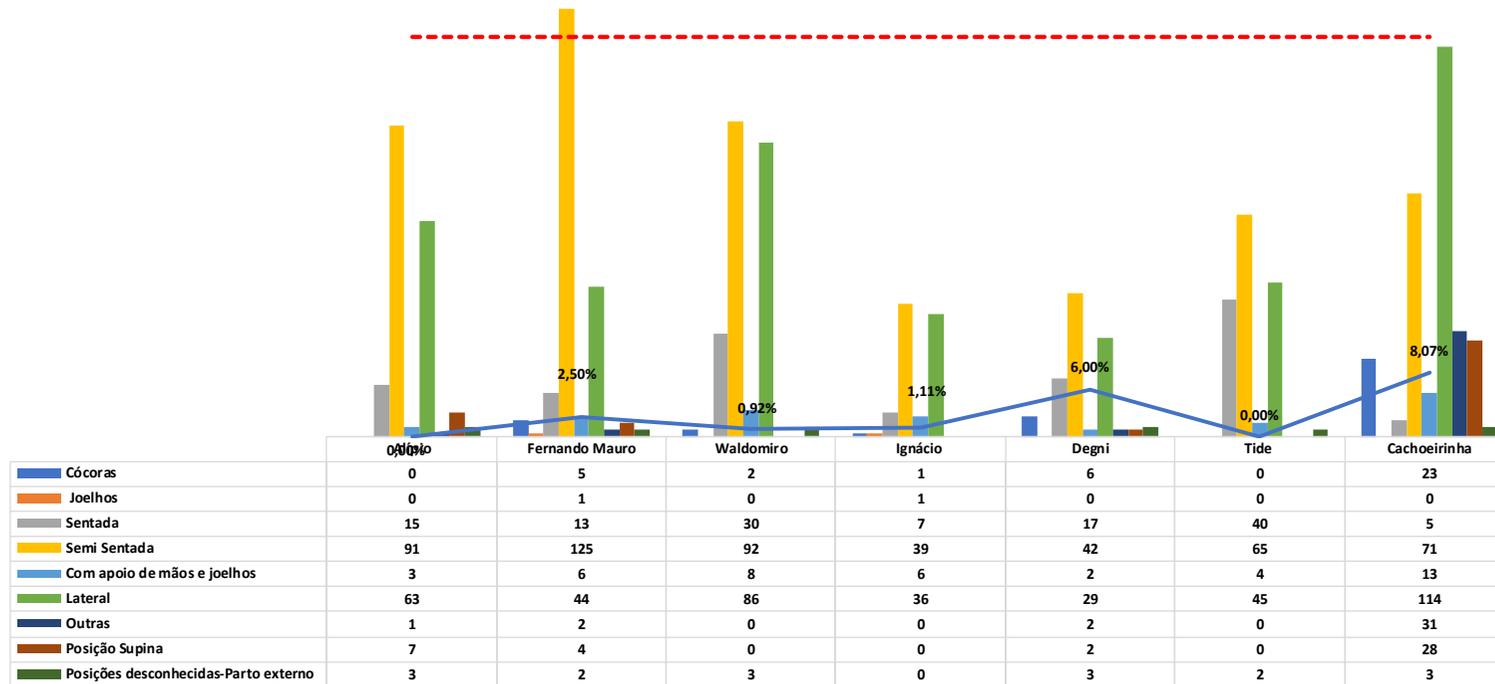
Nº total de mulheres com indicação
de Corticóide
N = 82

Gestantes que receberam Corticóide
n = 49
 \bar{X} = 55%



Posição no Parto Normal Semi Sentada – DEZEMBRO de 2024

Total de partos normais após exclusão: 1.312
Semi Sentada: 587(44,74%)



análise

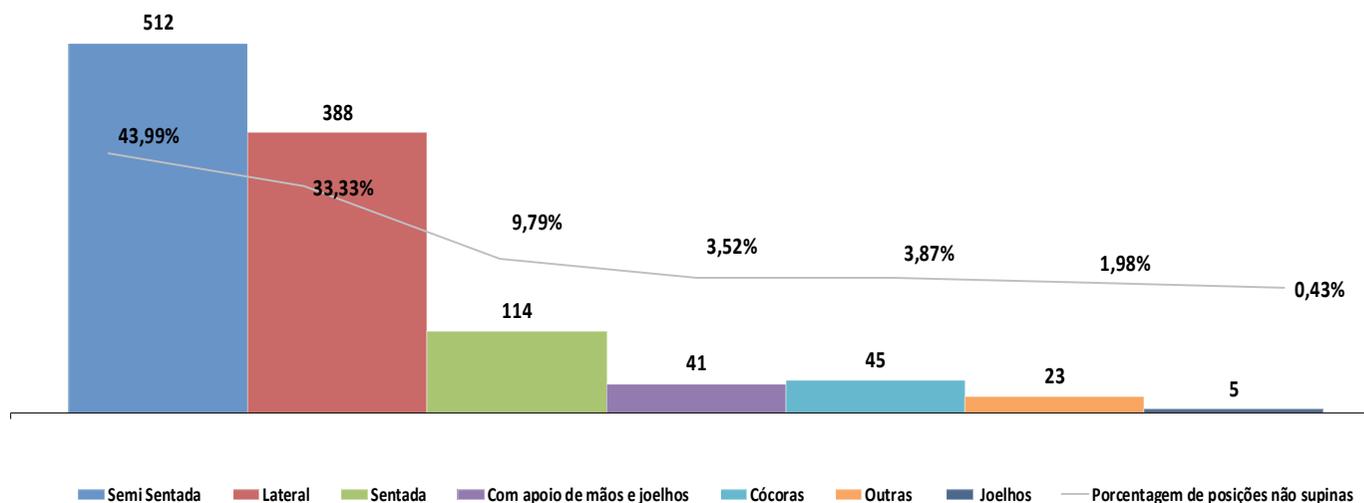
Fonte: Livro de parto dos respectivos Hospitais Municipais com Parto Seguro.
Mês de Referência: DEZEMBRO 2024
Meta : ↓ ≤50% Semi Sentada

*INDICADOR DE BOAS PRATICAS



**Posições no parto normal – DEZEMBRO de 2024

Total de partos normais após exclusão: 1.164
 \bar{x} de partos normais em posições não supina = 97%



Fonte: Livro de parto dos respectivos Hospitais Municipais com Parto Seguro

Mês de Referência: DEZEMBRO 2024


Meta: ↑ ≥ 95% não supina.

*INDICADOR DE BOAS PRATICAS

*Taxa de episiotomia em primíparas – DEZEMBRO de 2024

Partos normais em primíparas
N = 514

Episiotomia
n = 57
 \bar{X} = 10%



	Alípio	Fernando Mauro	Waldomiro	Ignácio	Degni	Tide	Cachoeirinha
Partos normais em primíparas	77	77	90	43	53	38	136
Episiotomia	9	5	10	5	5	1	22

Fonte: Livro de parto dos respectivos Hospitais Municipais com Parto Seguro.
Mês de Referência: DEZEMBRO 2024
Meta: ↓ ≤ 15%.

HISTÓRICO COMPARATIVO					
DEZEMBRO	2019	2020	2021	2022	2023
Episiotomia em Primíparas	16%	19%	13%	7%	12%

OBS 1: Excluído no momento o Hospital do Servidor Público Municipal com equipe de enfermagem incompleta e modelo do Programa Parto Seguro à Mãe Paulistana não incorporado completamente.

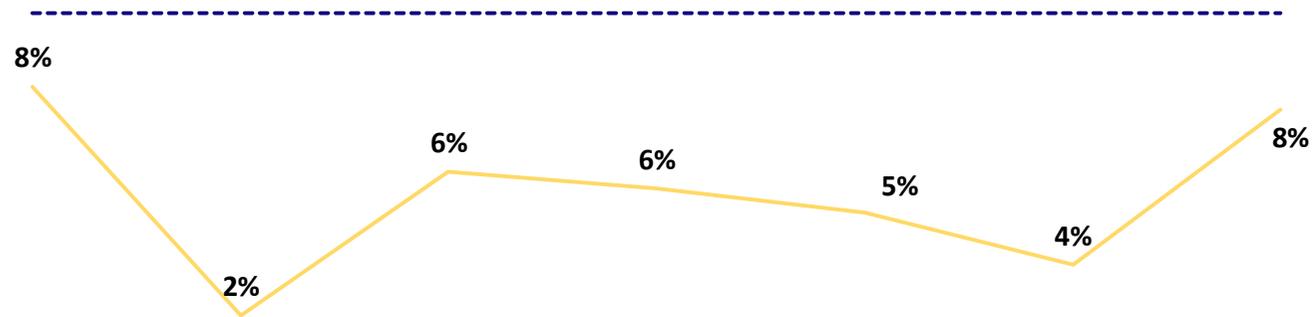
*INDICADOR DE BOAS PRATICAS



*Taxa geral de episiotomia – DEZEMBRO de 2024

Total de partos vaginais
N = 1.219

Episiotomia Geral
n = 71
 \bar{X} = 5,5%



	Alípio	Fernando Mauro	Waldomiro	Ignácio	Degni	Tide	Cachoeirinha
Partos Vaginais	196	204	232	89	100	108	290
Episiotomia Geral	16	5	14	5	5	4	22

Comparativo Histórico			
DEZEMBRO	2021	2022	2023
Episiotomia Geral	5,9%	3,2%	6,0%

Fonte: Livro de parto dos respectivos Hospitais Municipais com Parto Seguro.
Mês de Referência: DEZEMBRO 2024
Meta: ↓ ≤ 10%.

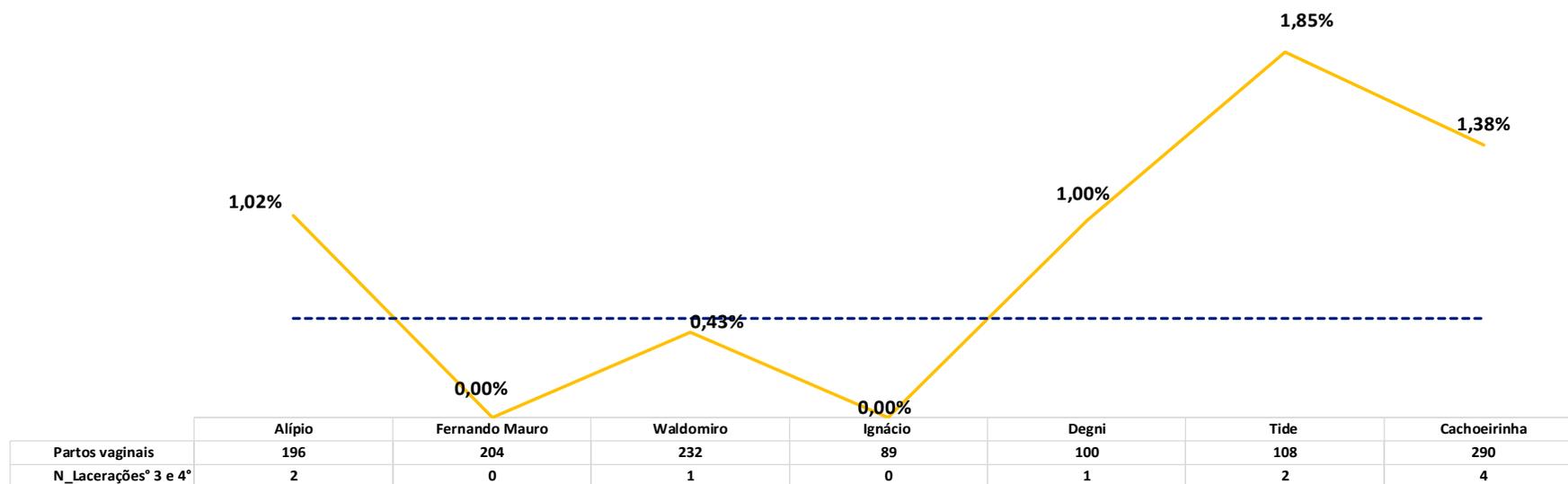
OBS 1: Excluído no momento o Hospital do Servidor Público Municipal com equipe de enfermagem incompleta e modelo do Programa Parto Seguro à Mãe Paulistana não incorporada completamente.

*INDICADOR DE BOAS PRÁTICAS

Lacerações perineais – DEZEMBRO de 2024

Lacerações de 3º e 4º = 10

$\bar{X} = 0,8\%$



Fonte: Livro de parto dos respectivos Hospitais Municipais com Parto Seguro

Mês de Referência: DEZEMBRO 2024.

Meta 3º e 4º: $\downarrow \leq 0,5\%$

OBS: Nesse indicador retirado o HSPM, partos realizados apenas por médicos e residentes não funcionários do Parto Seguro

Análise

Lacerações perineais – DEZEMBRO de 2024

Hospital	Quant.	Parto	Laceração	Paridade	Posição	Ocitocina 2º período	Peso
Alípio Correa Netto	1	VAGINAL OPERATÓRIO (VÁCUO EXTRATOR)	4º	2	LITO	N	3.350
	2	VAGINAL OPERATÓRIO (FORCEPS)	5º	1	LITO	N	4.135
Waldomiro	1	NORMAL	3º	1	SEMI	N	3.740
Ignácio	1	NORMAL	4º	0	DESC	N	3.070
Mário Degni	1	NORMAL	3º	0	LAT	N	3770
Tide	1	NORMAL	3º	0	SEMI	N	3290
	2	NORMAL	3º	2	SEMI	S	3816
Cachoeirinha	1	NORMAL	3º	1	LAT	N	3310
	2	NORMAL	3º	0	LAT	S	3235
	3	NORMAL	3º	0	SEMI	S	3625
	4	NORMAL	3º	1	SEMI	N	3250

Fonte: Livro de parto dos respectivos Hospitais Municipais com Parto Seguro

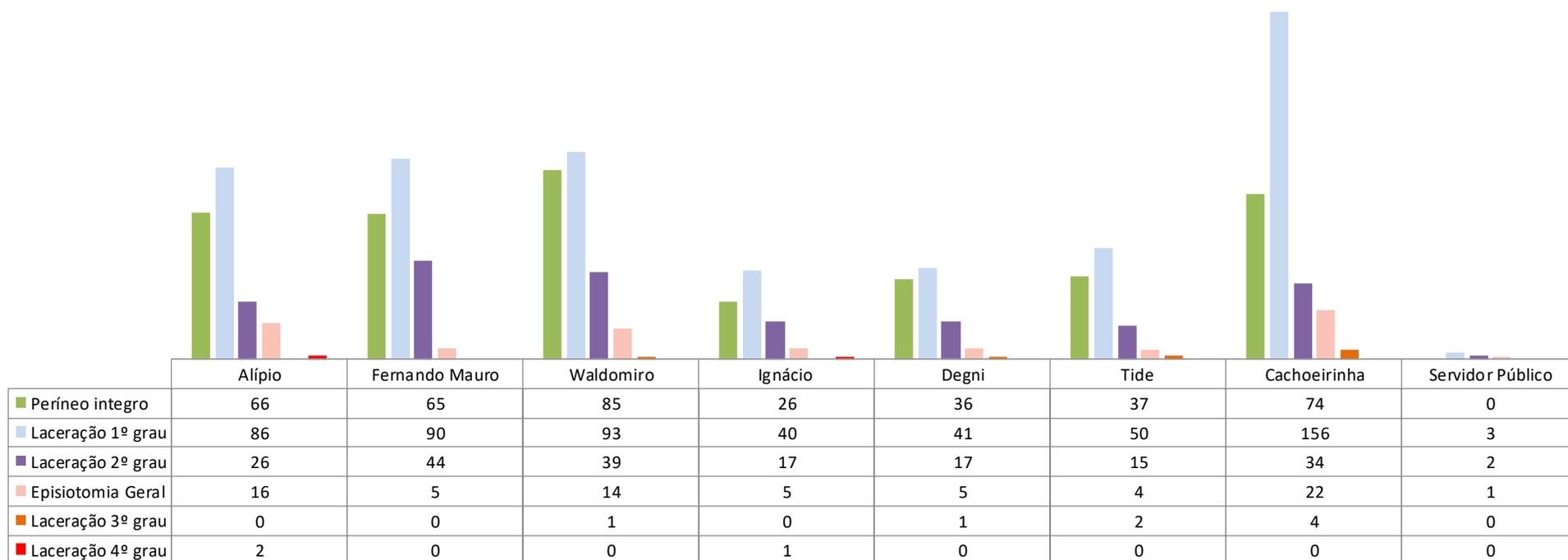
Mês de Referência: DEZEMBRO 2024.

Meta 3º e 4º: ↓ ≤ 0,5%

OBS: Nesse indicador retirado o HSPM, partos realizados apenas por médicos e residentes não funcionários do Parto Seguro

Resultados perineais – DEZEMBRO de 2024

Total de Partos Vaginais 1225



Parto normal realizado pela enfermeira obstetra pelo total partos normais – DEZEMBRO de 2024

Total parto normal

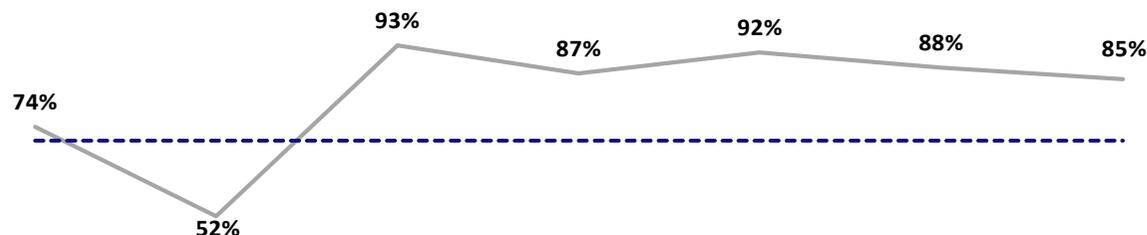
N = 1.177

Parto Normal realizado pela

Enfermeira Obstetra

n = 924

\bar{X} = 81,4%



	Alípio	Fernando Mauro	Waldomiro	Ignácio	Degni	Tide	Cachoeirinha
Total parto normal	185	201	225	89	96	108	273
Parto Normal realizado pela Enfermeira Obstetra	136	104	210	77	88	95	232

Comparativo Histórico	
DEZEMBRO	2023
Parto Normal Realizado pela Enfermeira Obstetra (Total de partos Normais)	83%

Fonte: Livro de parto dos respectivos Hospitais Municipais com Parto Seguro.
 Mês de Referência: DEZEMBRO 2024.
 Meta: $\uparrow \geq 70\%$

OBS 1: Não Incluído o Hospital do Servidor Público Municipal HSPM nesse gráfico pois não adotou Enfermeira Obstetras para realização de partos.
 OBS 2: No Hospital Vila Nova Cachoeirinha foram considerados os partos realizados no CPN.



Parto normal realizado pela enfermeira obstetra pelo total de partos - DEZEMBRO de 2024

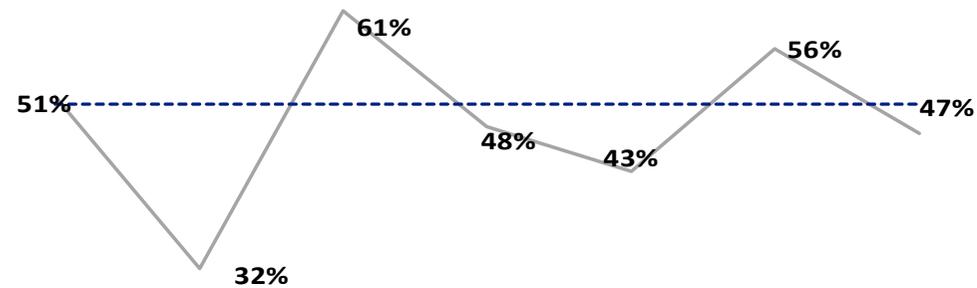
Total de partos

N = 1.977

Parto Normal realizado pela Enfermeira Obstetra

n = 942

\bar{X} = 48%



	Alípio	Fernando Mauro	Waldomiro	Ignácio	Degni	Tide	Cachoeirinha
Total de partos	267	329	347	162	207	169	496
Parto Normal realizado pela Enfermeira Obstetra	136	104	210	77	88	95	232

Comparativo Histórico					
DEZEMBRO	2019	2020	2021	2022	2023
Parto Normal Realizado pela Enfermeira Obstetra (Total de partos)	47%	48%	52%	49%	50%

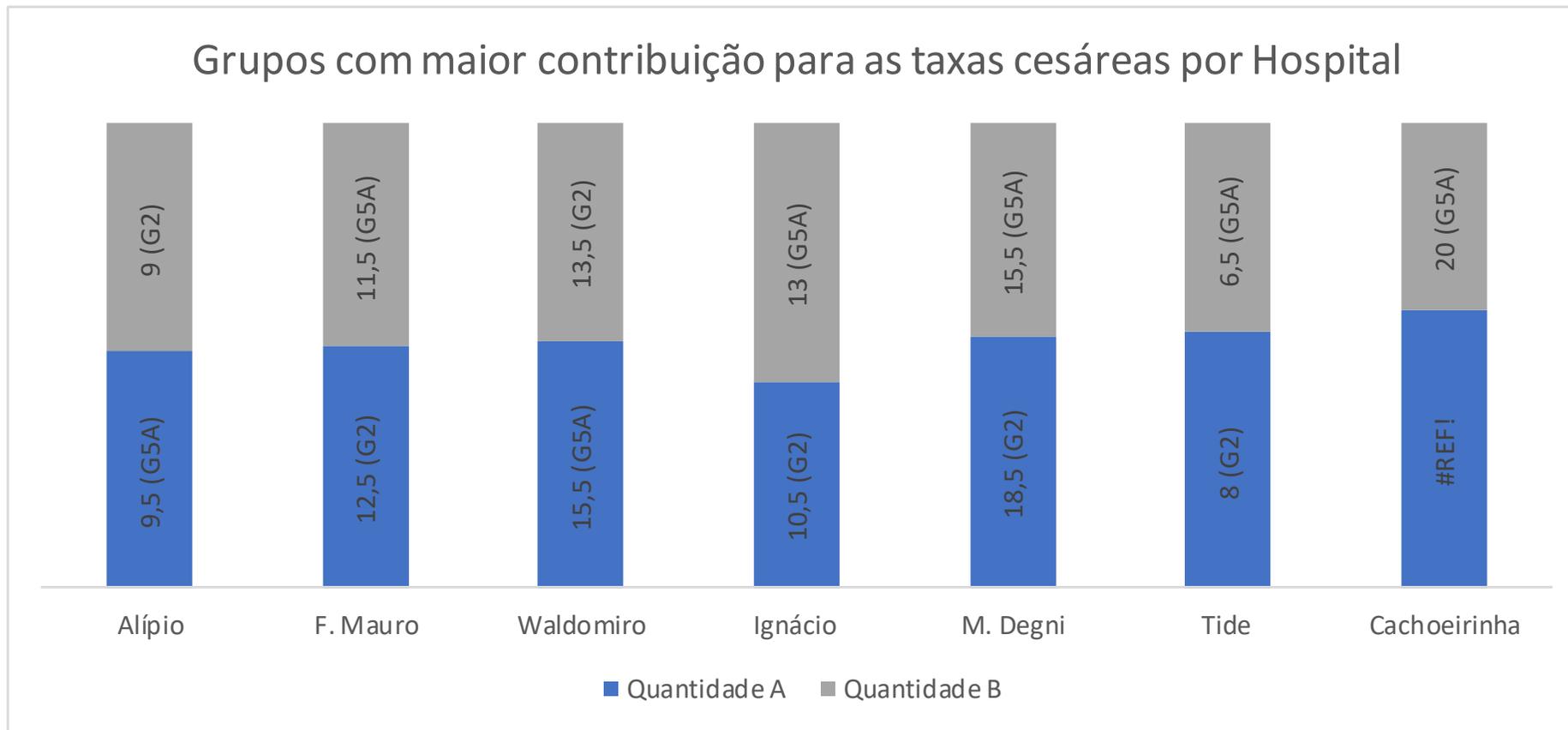
Fonte: Livro de parto dos respectivos Hospitais Municipais com Parto Seguro.

Mês de Referência: DEZEMBRO 2024.

Meta: ↑ ≥ 50%

OBS 1: Não Incluído o Hospital do Servidor Público Municipal desse gráfico pois não adotou Enfermeira Obstetras para realização de partos.

Quantidade de casos de indicações de cesárea para estudo mensal dos grupos predominantes da Classificação de Robson – DEZEMBRO 2024



1º Grupo= Grupo 2:

Nulíparas com feto único, cefálico, > 37 sem, cujo parto é induzido ou que são submetidas à cesárea antes do início do trabalho de parto.

2º Grupo = Grupo 5A:

todas as multiparas com cesárea anterior, com feto único, cefálico, > 37 sem.

Fonte : Relatório mensal de indicadores das supervisoras de enfermagem nos hospitais com Parto Seguro.

Mês de Referência: DEZEMBRO 2024

Meta: 50%.

OBS 1: Grupo 5B não é apresentado por não possibilitar ação na diminuição da Cesárea e do Grupo 6 ao Grupo 10 os percentuais são mínimos na contribuição da taxa de Cesárea.

Análise


Quantidade de casos de indicações de cesárea para estudo mensal dos grupos predominantes da Classificação de Robson – DEZEMBRO de 2024

Avaliação das taxas de cesárea: Na avaliação das taxas de cesárea por grupo, na contribuição absoluta, foi possível perceber que os grupos que mais contribuíram para a taxa foram os grupos 2 e 5A. A maioria das indicações apresentavam evidências em prontuário, entretanto, como melhorias apontamos a indução de parto para os casos de bishop desfavorável e indução em pacientes com cesárea anterior. Também julgamos relevante apoio à mulher ofertando métodos não farmacológicos e analgesia no trabalho de parto para diminuição do medo e melhor suportabilidade da dor.

*Presença de acompanhante no parto – DEZEMBRO de 2024

Partos após exclusões
N = 1.915

Acompanhante no parto
n = 1.913
 $\bar{X} = 99,91\%$

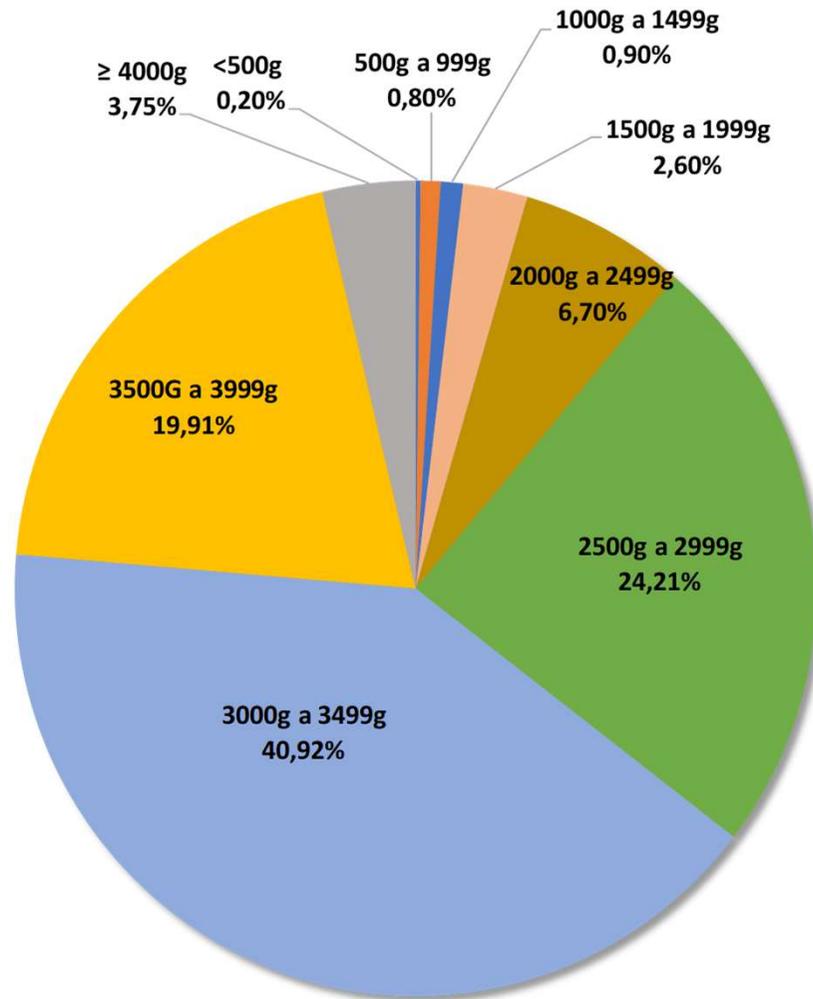


	Alípio	Fernando Mauro	Waldomiro	Ignácio	Degni	Tide	Cachoeirinha
Partos após exclusões	262	314	341	151	202	163	482
Acompanhante no parto	262	313	340	151	202	163	482

Comparativo Histórico					
DEZEMBRO	2019	2020	2021	2022	2023
Presença de acompanhante no parto	95,6%	89,1%	99,6%	100,0%	99,9%

Classificação dos recém-nascidos por peso ao nascer – DEZEMBRO de 2024

N = 1.999

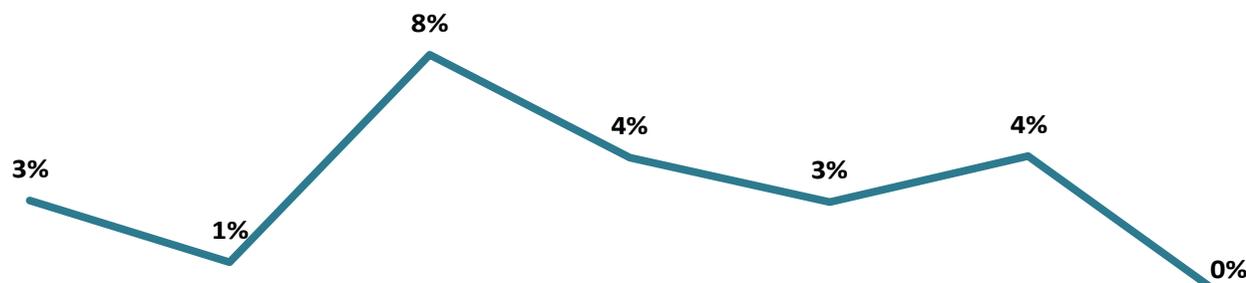


Peso	%
<500g	4
500g a 999g	16
1000g a 1499g	18
1500g 1999g	52
2000g a 2499g	134
2500g a 2999g	484
3000g a 3499g	818
3500G a 3999g	398
≥ 4000g	75

Peso do RN ao nascer > 4.000g – DEZEMBRO de 2024

Total de Nascidos Vivos
N = 1.999

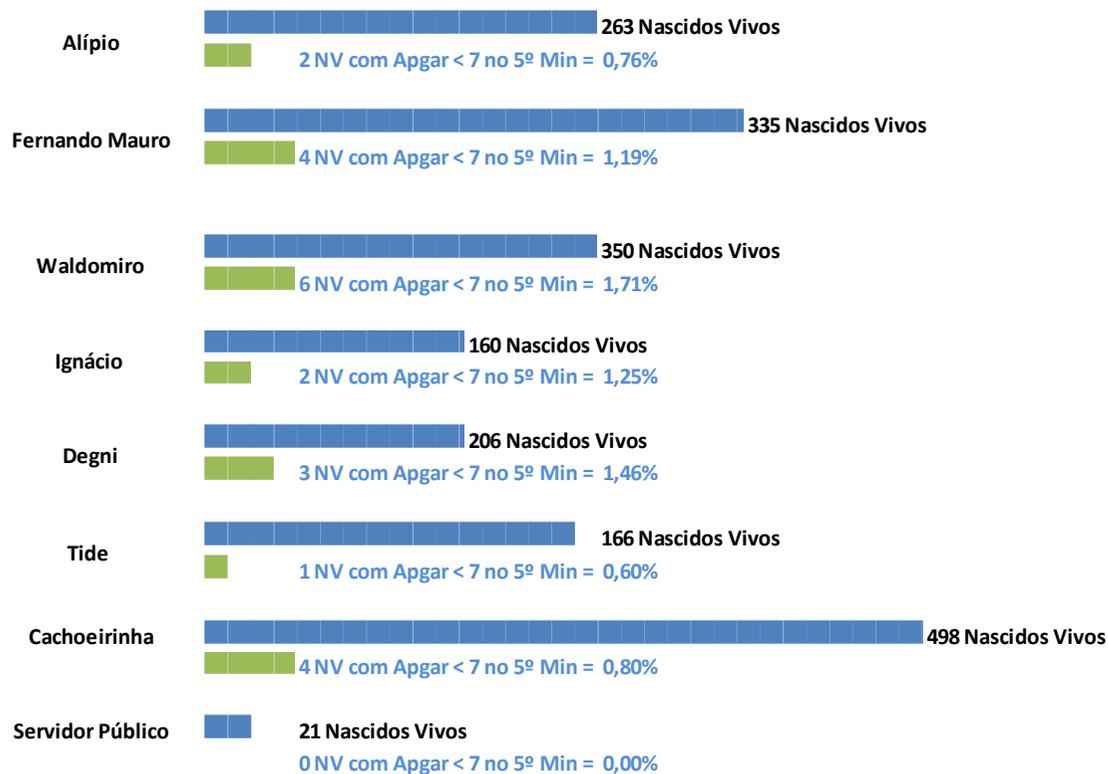
RN > 4000g
n = 75
 \bar{X} = 3,36%



	Alípio	Fernando Mauro	Ignácio	Degni	Tide	Cachoeirinha	Servidor Público
Total de Nascidos vivos	263	335	160	206	166	498	21
RN > 4000g	8	4	12	9	5	22	0

Comparativo Histórico					
Média Anual	2019	2020	2021	2022	2023
Recém-Nascidos com peso > 4000	4,58%	5,15%	4,69%	4,20%	4,17%

Taxa de recém-nascidos com Apgar < 7 no 5º minuto de vida – DEZEMBRO de 2024



Total de Nascidos Vivos
N = 1.999

Nascidos vivos com Apgar < 7 no 1º minuto de vida
n = 100
 \bar{X} = 4.99%

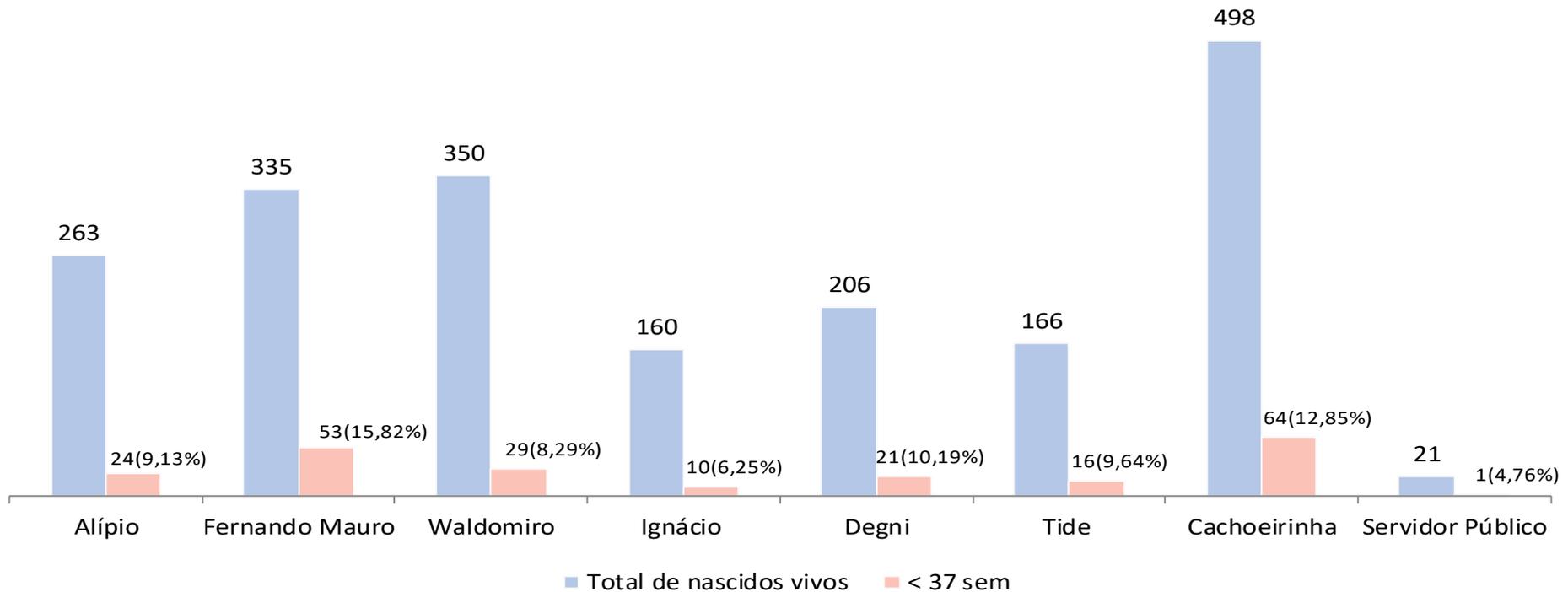
Nascidos vivos com Apgar < 7 no 5º minuto de vida		
	Pré Termo	Termo
Reanimação dos Rn's	16	6
Total	22	
	Pré Termo	Termo
Destinos dos RNs com apgar < 7 no 5º minuto		
UTI	16	6
UCIN	0	0
AC	0	0
SVO	0	0
Total	16	6

Comparativo Histórico					
DEZEMBRO	2019	2020	2021	2022	2023
Apgar < 7 no 5º minuto de vida	0,61%	0,69%	1,38%	1,11%	0,64%

Classificação dos Recém-nascidos por idade gestacional < 37 semanas - DEZEMBRO de 2024

Total de Nascidos Vivos
N = 1.999

Recém-nascidos por idade gestacional < 37 semanas
n = 218
 \bar{X} = 9,81%

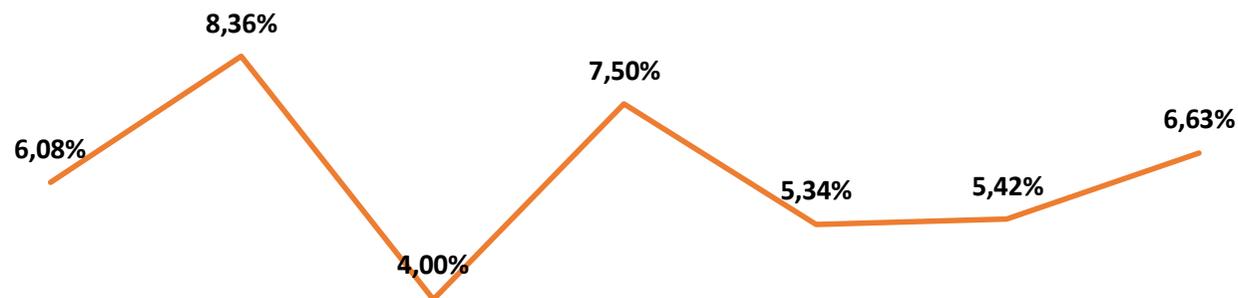


Comparativo Histórico					
Média Anual	2019	2020	2021	2022	2023
Recém-nascidos por idade gestacional < 37 semanas	8,68%	8,50%	9,50%	10,50%	9,70%

RN encaminhados à UTI NEO - DEZEMBRO de 2024

Total de Nascidos Vivos
N = 1.978

Total Prematuro + Termo para UTI
n = 123
 \bar{x} = 6,55%



	Alípio	Fernando Mauro	Waldomiro	Ignácio	Degni	Tide	Cachoeirinha
Total de nascidos vivos	263	335	350	160	206	166	498
Total Prematuro + Termo para UTI	16	28	14	12	11	9	33

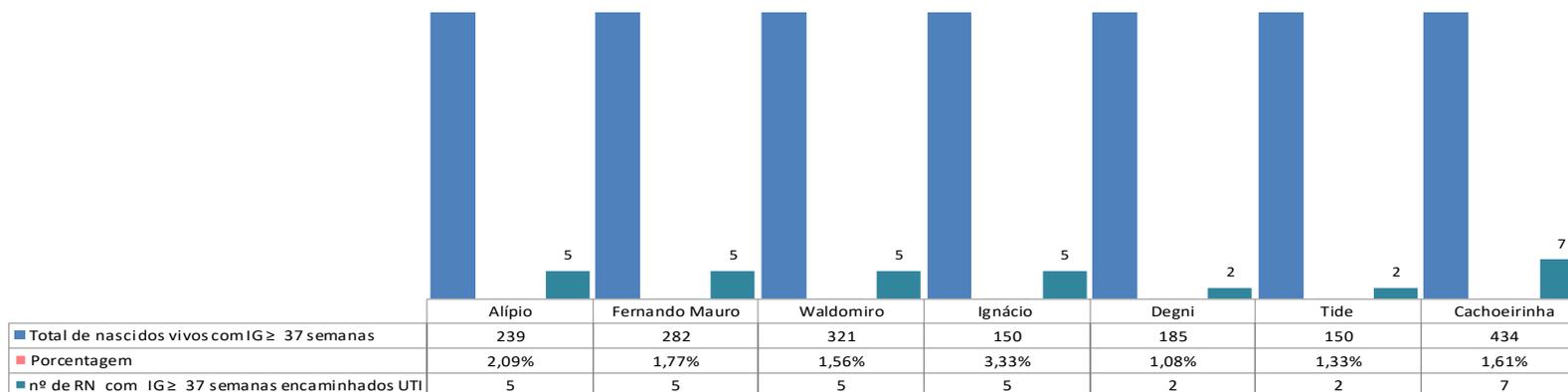
Fonte: Livro de parto dos respectivos Hospitais Municipais com Parto Seguro
Mês de Referência: DEZEMBRO 2024.

OBS 1: Excluído no momento o Hospital do Servidor Público Municipal por não estar incorporado todo o modelo assistencial do Programa Parto Seguro à Mãe Paulistana

Taxa de recém-nascidos encaminhados à UTI neonatal com IG ≥ 37 semanas - DEZEMBRO de 2024

Total de nascidos vivos com IG ≥ 37 semanas
N = 1.761

RN com IG ≥ 37 semanas encaminhados UTI
n = 31
 \bar{X} = 1,76%



Comparativo Histórico					
DEZEMBRO	2019	2020	2021	2022	2023
Taxa de recém-nascidos encaminhados à UTI	1,68%	1,91%	2,45%	1,91%	2,08%

Hospitais	Desconforto respiratório	Cardiopatía	Anoxia	Hipotonia	Mal formação	Bradicardia	Total
Alípio	4	1	0	0	0	0	5
Fernando Mauro	5	0	0	0	0	0	5
Waldomiro	5	0	0	0	0	0	5
Ignácio	5	0	0	0	0	0	5
Degni	1	0	1	0	0	0	2
Tide	2	0	0	0	0	0	2
Cachoeirinha	7	0	0	0	0	0	7
Total	29	1	1	0	0	0	31

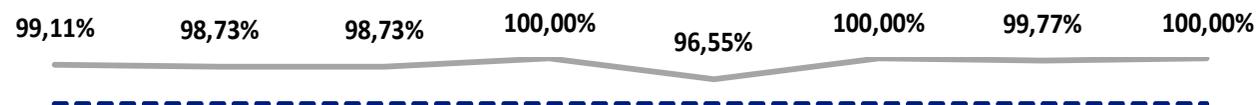
Fonte: Livro de parto dos respectivos Hospitais Municipais com Parto Seguro
 Mês de Referência: DEZEMBRO 2024.

OBS 1: Excluído no momento o Hospital do Servidor Público Municipal por não estar incorporado todo o modelo assistencial do Programa Parto Seguro à Mãe Paulistana.

Contato pele a pele Mãe e Bebê - DEZEMBRO de 2024

Total de Nascidos Vivos em boas condições
para o contato pele a pele
N = 1.662

Contato pele a pele
n = 1.646
 \bar{X} = 99,11%



	Alípio	Fernando Mauro	Waldomiro	Ignácio	Degni	Tide	Cachoeirinha	Servidor Público
Recém-nascidos em boas condições	225	237	314	137	174	129	426	20
Contato pele a pele	223	234	310	137	168	129	425	20

Comparativo Histórico					
DEZEMBRO	2019	2020	2021	2022	2023
Contato pele a pele	95,9%	97,7%	96,7%	99,6%	99,0%

Fonte: Livro de parto dos respectivos Hospitais Municipais com Parto Seguro.
Mês de Referência: DEZEMBRO 2024
Meta ↑ 93%.

OBS 1: Permanecem com a mãe 1 hora após o parto.

*Clampeamento oportuno do cordão umbilical – DEZEMBRO de 2024

Total de Nascidos Vivos com indicação
para o clampeamento oportuno

N = 932

Clampeamento oportuno de
cordão umbilical

n = 932

\bar{X} = 100%

100,00% 100,00% 100,00% 100,00% 100,00% 100,00% 100,00%



	Alipio	Fernando Mauro	Waldomiro	Ignácio	Degni	Tide	Cachoeirinha
Recém-nascidos com indicação para o clampeamento oportuno	132	154	176	79	78	83	231
Clampeamento oportuno de cordão umbilical	132	154	176	79	78	83	231

— Porcentagem
- - - META ↑ 96%

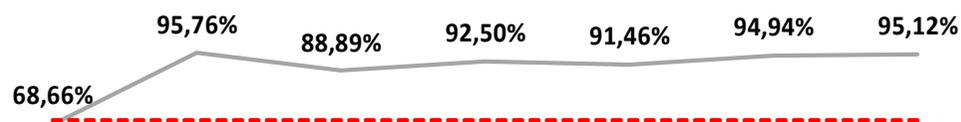
Fonte: Livro de parto dos respectivos Hospitais Municipais com Parto Seguro
Mês de Referência: DEZEMBRO 2024
Meta 96%.

Comparativo Histórico					
DEZEMBRO	2019	2020	2021	2022	2023
Clampeamento oportuno	96,5%	96,7%	98,6%	98,0%	100,0%

* Avaliação inicial do recém-nascido realizada pelo neonatologista sobre o ventre materno - DEZEMBRO de 2024

Recém-nascidos de partos normais em boas condições para avaliação sobre o ventre materno
N = 972

Avaliação inicial do recém nascido realizada pelo neonatologia sobre o ventre materno
n = 872
 \bar{X} = 89,62%



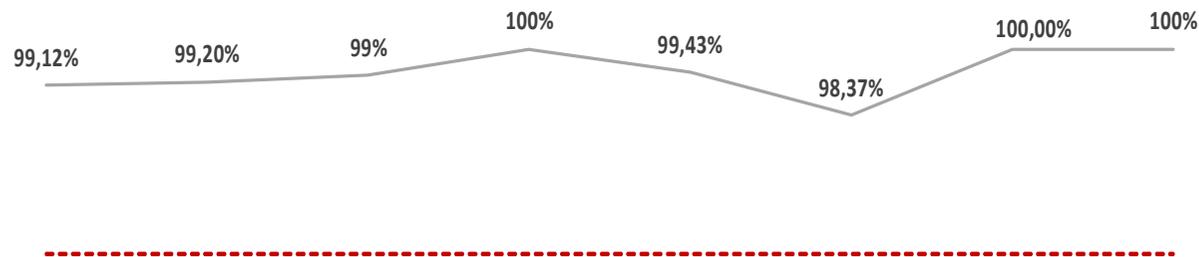
	Alípio	Fernando Mauro	Waldomiro	Ignácio	Degni	Tide	Cachoeirinha
Recém-nascidos de partos normais em boas condições para avaliação sobre o ventre materno	134	165	180	80	82	79	246
Avaliação inicial do recém nascido realizada pelo neonatologia sobre o ventre materno	92	158	160	74	75	75	234

Comparativo Histórico	
DEZEMBRO 2023	
Avaliação inicial do recém nascido	80,0%

*Aleitamento na primeira hora de vida – DEZEMBRO de 2024

RN em boas condições
N = 1.667

Amamentação na 1ª hora de vida
n = 1.658
 \bar{X} = 99,43%



	Alípio	Fernando Mauro	Waldomiro	Ignácio	Degni	Tide	Cachoeirinha	HSPM
RN em boas condições	226	250	306	137	175	123	431	19
Amamentação na 1ª hora de vida	224	248	304	137	174	121	431	19

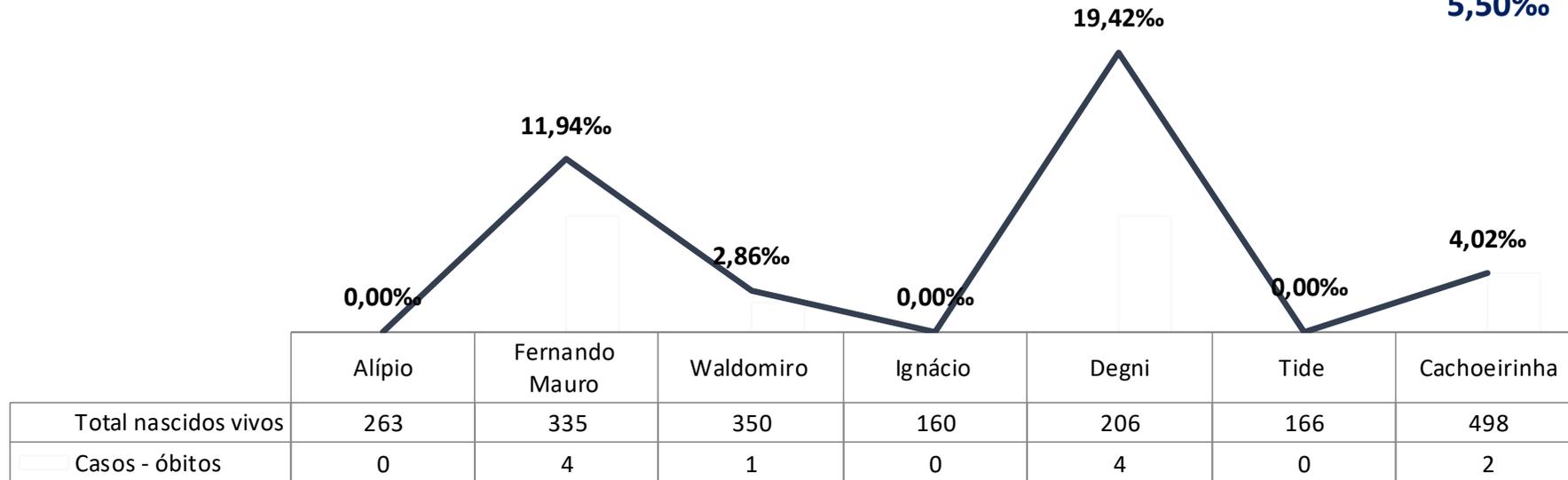
Comparativo Histórico					
DEZEMBRO	2019	2020	2021	2022	2023
Aleitação	99,0%	98,8%	98,6%	99,4%	99,2%

Fonte: Livro de parto dos respectivos Hospitais Municipais com Parto Seguro
Mês de Referência: DEZEMBRO 2024.
Meta: ↑ ≥ 95%.

Óbito neonatal precoce - DEZEMBRO de 2024

Total de Nascidos Vivos
N = 1.999

Casos – óbitos
n = 11
5,50‰



Causas /Hospitais	Alípio	Fernando Mauro	Waldomiro	Ignácio	M. Degni	Cachoeirinha	Tide	Servidor	Total causas
Mal formação congênita	0	0	0	0	0	1	0	0	1
Síndrome da angustia respiratória	0	0	0	0	0	0	0	0	0
Anóxia neonatal	0	0	0	0	0	0	0	0	0
Atresia de esôfago	0	0	0	0	0	0	0	0	0
Asfixia neonatal	0	0	0	0	0	0	0	0	0
Choque cardiogênico	0	0	0	0	0	0	0	0	0
Hipoplasia pulmonar bilateral	0	0	0	0	0	0	0	0	0
Prematuridade	0	3	1	0	3	1	0	0	8
Choque Séptico Precoce	0	1	0	0	0	0	0	0	1
Choque Hemorrágico	0	0	0	0	1	0	0	0	1
Total por hospital	0	4	1	0	4	2	0	0	11

Comparativo Histórico					
DEZEMBRO	2019	2020	2021	2022	2023
Óbito Neonatal Precoce	8,00‰	8,17‰	2,42‰	2,36‰	3,01‰

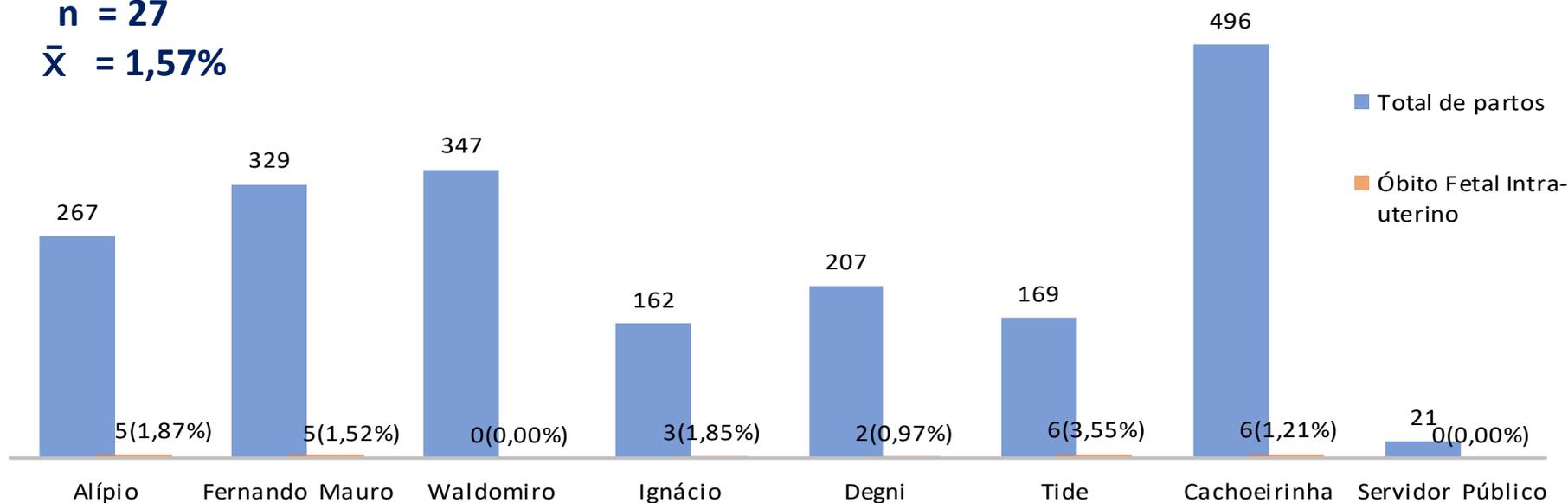
Fonte: Serviço de Arquivo Médico e Estatístico de cada Hospital Municipal (SAME) e Coordenação de Neonatologia.
Mês de Referência: DEZEMBRO 2024.

Óbito Fetal Intra-Uterino – DEZEMBRO de 2024

Óbito Fetal Intra-uterino

n = 27

\bar{X} = 1,57%



OFAD = Óbito fetal antes da admissão.

OFTP/P = Óbito fetal no trabalho de parto ou parto.

OFP = Óbito fetal Patologia.

Hospitais	OFAD	OFTP/P	OFP	Total
Alípio	3	2	0	5
Fernando	4	1	0	5
Waldomiro	0	0	0	0
Ignácio	1	2	0	3
Degni	2	0	0	2
Tide	5	1	0	6
Cachoeiri	6	0	0	6
Servidor P	0	0	0	0
Total	21	6	0	27

Comparativo Histórico						
Média Anual	2018	2019	2020	2021	2022	2023
Óbito Fetal Intra-Uterino	0,68%	0,79%	0,97%	1,29%	0,93%	0,77%

ESTUDO DE CASO - DEZEMBRO de 2024

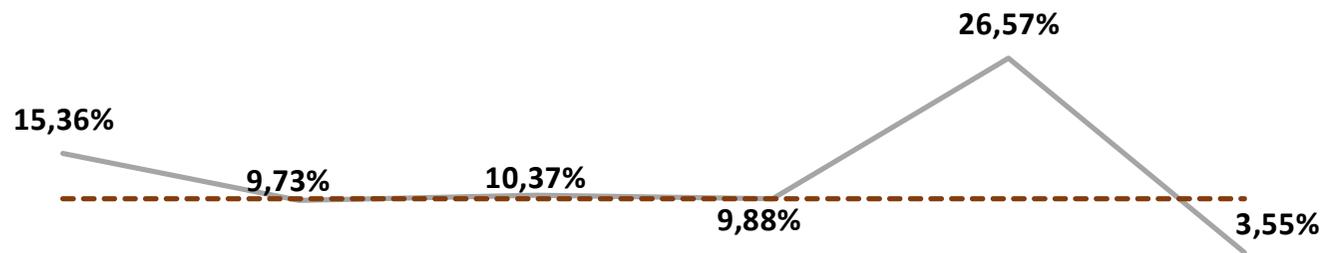
Estudo de Casos de Ocorrência Perinatal e Materno		
HOSPITAL	NOME	DATA

Auditoria de Prontuários - DEZEMBRO de 2024

Internações evoluídas

n = 186

\bar{X} = 9,31%



	Alípio	Fernando Mauro	Waldomiro	Ignácio	Degni	Tide
Total de partos	267	329	347	162	207	169
Internações evoluídas	41	32	36	16	55	6

Fonte: Relatório mensal de indicadores das supervisoras de enfermagem nos hospitais com Parto Seguro.

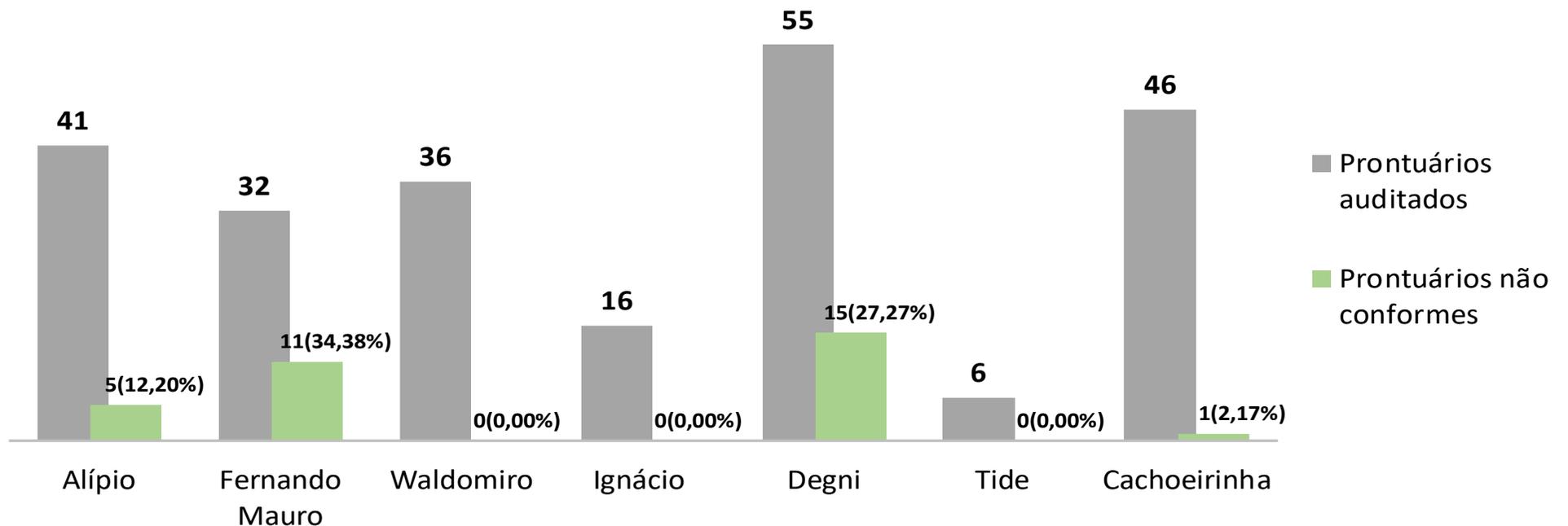
Mês de Referência: DEZEMBRO 2024.

Meta: ↑ ≥ 10%.

Resultado das Auditorias - DEZEMBRO de 2024

Auditorias não Conforme = 32

$\bar{X} = 9,50\%$



Fonte: Relatório mensal de indicadores das supervisoras de enfermagem nos hospitais com Parto Seguro.
Mês de Referência: DEZEMBRO 2024.

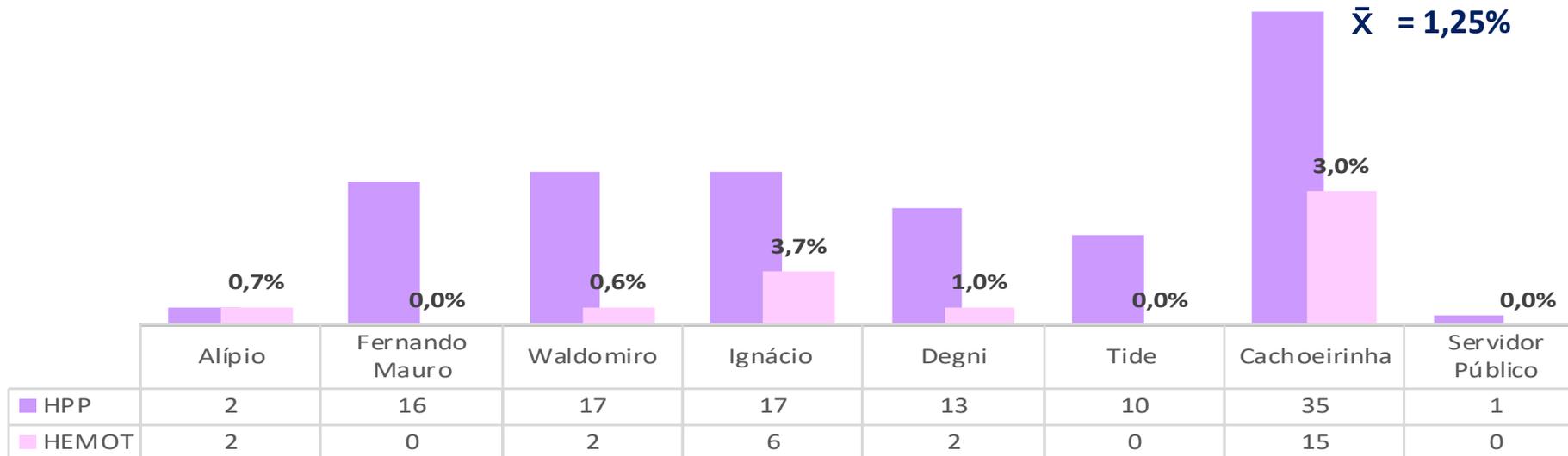
OBS 1 : Excluído o HM Servidor Público.

Puérperas que receberam hemotransusão de acordo com a classificação de risco para hemorragia pós parto (HPP) - DEZEMBRO de 2024

Puérperas que receberam hemotransusão

n = 26

\bar{x} = 1,25%



	Alípio	Fernando Mauro	Waldomiro	Ignácio	Degni	Tide	Cachoeirinha	Servidor Público
HPP	2	16	17	17	13	10	35	1
HEMOT	2	0	2	6	2	0	15	0

VERMELHO - ALTO RISCO PARA HPP				
VM	N HPP VM	% HPP VM	N HEMOTRANSFUSÃO	% HEMOTRANSFUSÃO
406	25	6,16%	5	1,23%

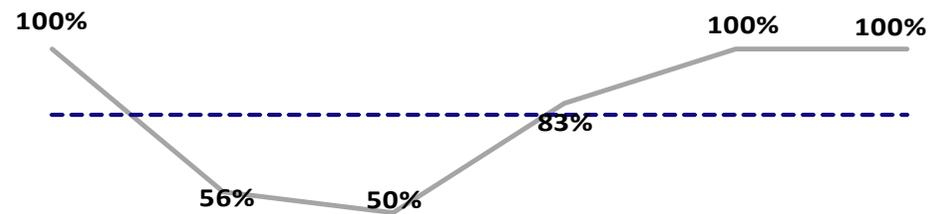
AMARELO - MÉDIO RISCO PARA HPP				
AM	N HPP AM	% HPP AM	N HEMOTRANSFUSÃO	% HEMOTRANSFUSÃO
603	33	5,47%	8	1,33%

VERDE - BAIXO RISCO PARA HPP				
VD	N HPP VD	% HPP VD	N HEMOTRANSFUSÃO	% HEMOTRANSFUSÃO
989	53	5,36%	14	1,42%

Uso de MGSO4 na eclâmpsia e pré-eclâmpsia grave e síndrome hellp - DEZEMBRO de 2024

Mulheres com pré-eclâmpsia grave / Eclâmpsia ou Síndrome Hellp
85

Mulheres com Eclâmpsia ou Síndrome Hellp que utilizaram MGSO4
n = 74
 $\bar{x} = 80\%$

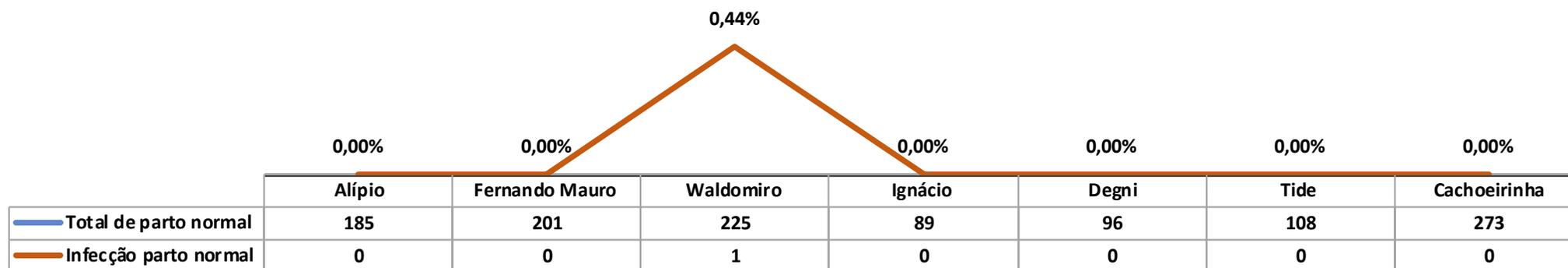


	Alípio	Fernando Mauro	Waldomiro	Degni	Tide	Cachoeirinha
Mulheres com pré-eclâmpsia grave	6	16	4	6	1	49
Mulheres com pré-eclâmpsia grave / Eclâmpsia ou Síndrome Hellp que utilizaram MGSO4	6	9	2	5	1	49

Taxa de infecção puerperal partos normais com retorno ao hospital DEZEMBRO de 2024

Total de parto normal
N = 1.177

Infecção parto normal
n = 1
 $\bar{X} = 0,08\%$

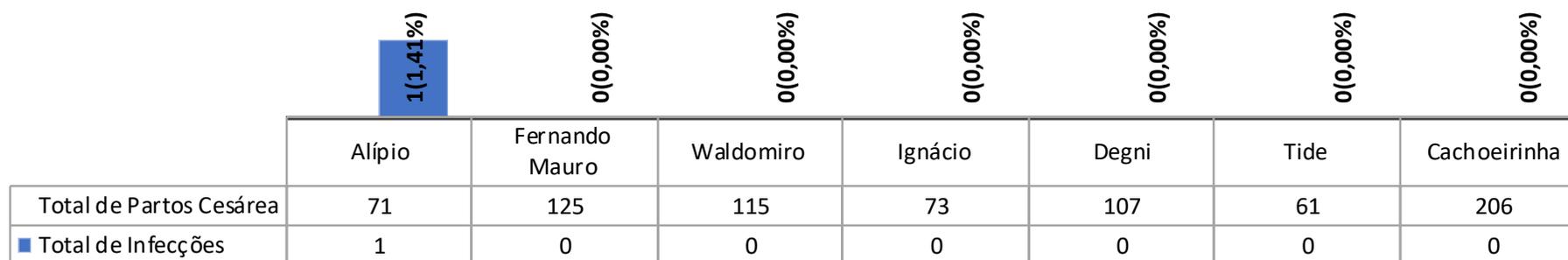


Comparativo Histórico					
DEZEMBRO	2019	2020	2021	2022	2023
Infecção parto normal	0,17%	0,09%	0,08%	0,00%	0,00%

Taxa de infecção puerperal partos cesáreo com retorno ao hospital - DEZEMBRO de 2024

Total de parto cesáreo
N = 758

Infecção parto cesáreo
n = 1
 $\bar{X} = 0,13\%$



Controle da dor no trabalho de parto – DEZEMBRO de 2024

Total de trabalho de parto
após exclusão
N = 445

Analgesia no Trabalho de Parto
n = 264
 \bar{X} = 61%



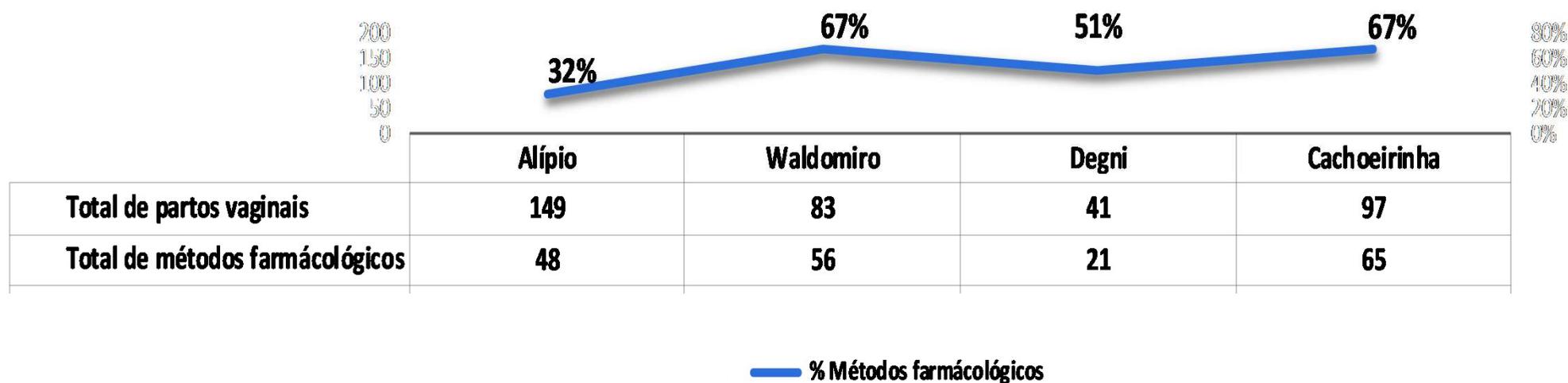
	Alípio	Waldomiro	Degni	Cachoeirinha
Total de trabalho de partos após exclusões	144	94	85	122
Analgesia no Trabalho de Parto	58	68	55	83

— % Analgesia no Trabalho de Parto

Analgesia nos partos vaginais – DEZEMBRO de 2024

Total de partos vaginais
após exclusão
N = 370

Total de métodos farmacológicos
n = 190
 \bar{X} = 31%

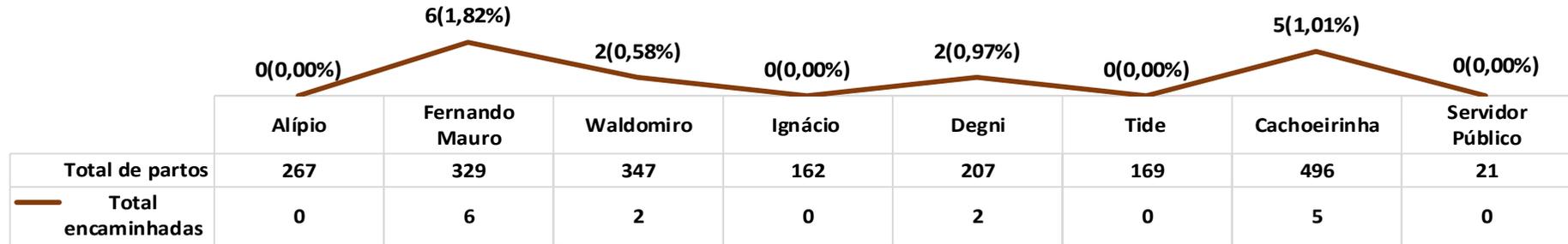


Mulheres do ciclo gravídico puerperal encaminhadas a UTI - DEZEMBRO de 2024

Total encaminhadas

n = 15

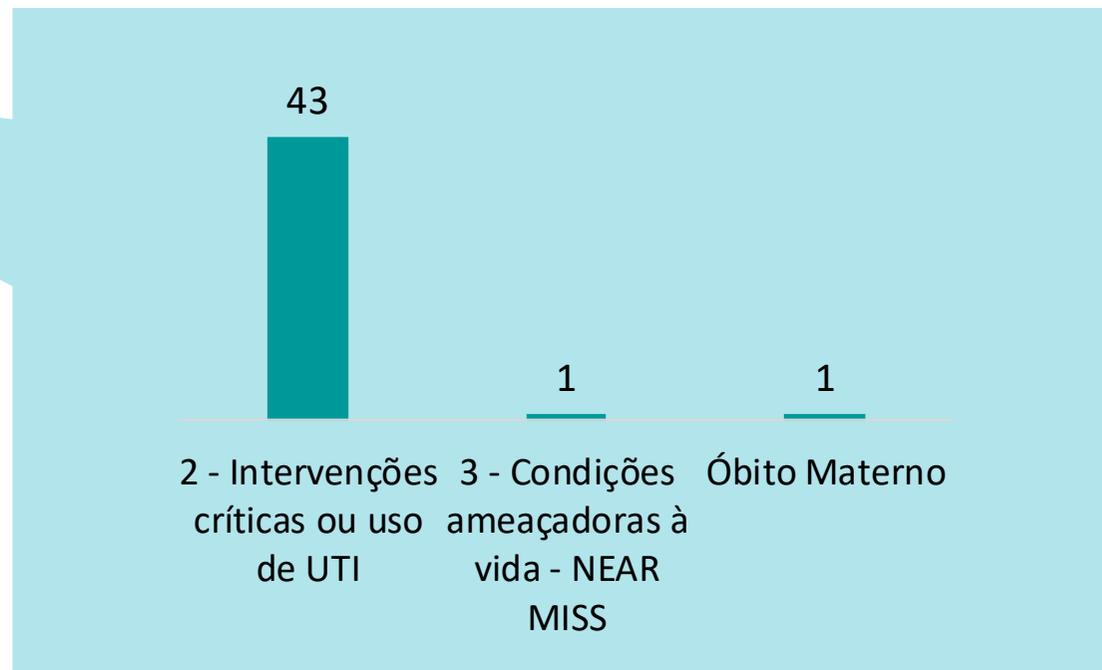
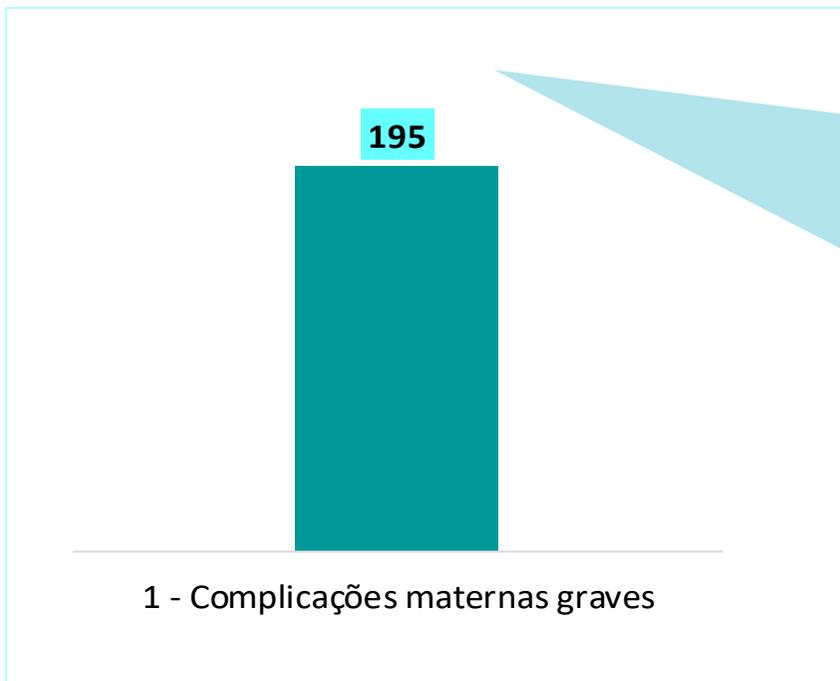
$\bar{X} = 0,63\%$



Comparativo Histórico			
DEZEMBRO	2021	2022	2023
Mulheres do ciclo gravídico puerperal encaminhadas a UTI	1,31%	1,70%	1,43%

Causas	Alípio	F. Mauro	Waldomiro	Ignácio	Degni	Tide	Cachoeirinha	Servidor	Total
	P								
Pré eclâmpsia	0	4	1	0	0	0	2	0	7
Eclâmpsia	0	0	0	0	0	0	0	0	0
Síndrome HELLP	0	0	0	0	1	0	0	0	1
Hipertensão gestacional	0	0	0	0	0	0	0	0	0
Choque Séptico	0	0	0	0	0	0	0	0	0
Choque Hipovolêmico	0	2	0	0	0	0	0	0	2
Distúrbio neurológico	0	0	0	0	0	0	0	0	0
HPP	0	0	1	0	1	0	3	0	5
Cardiopatia	0	0	0	0	0	0	0	0	0
Pielonefrite	0	0	0	0	0	0	0	0	0
PCR	0	0	0	0	0	0	0	0	0
Doença Pulmonar	0	0	0	0	0	0	0	0	0
Insuficiência respiratória	0	0	0	0	0	0	0	0	0
Total	0	6	2	0	2	0	5	0	15

Desfechos Maternos - DEZEMBRO de 2024



1 - Complicações maternas graves	HEMORRAGIA PÓS PARTO	111
	PRÉ ECLAMPسيا	78
	ECLAMPسيا	3
	SÍNDROME DE HELLP	3
	COVID	0
	INFECCÃO	11
2 - Intervenções críticas ou uso de UTI	HEMOTRANFUSÃO	27
	UTI	15
	HISTERECTOMIA PÓS PARTO	1
	COVID	0
	INFECCÃO	4
3 - Condições ameaçadoras à vida - NEAR MISS	Disfunção cardiovascular	0
	Disfunção respiratória	0
	Disfunção renal	0
	Disfunção hematológica/ da coagulação	0
	Disfunção hepática	0
	Disfunção neurológica	0
	Disfunção uterina HPP	1
	Disfunção uterina Infecção	0

Fonte: Relatório mensal de indicadores das supervisoras de enfermagem nos hospitais com Parto Seguro.
Mês de Referência: DEZEMBRO 2024.

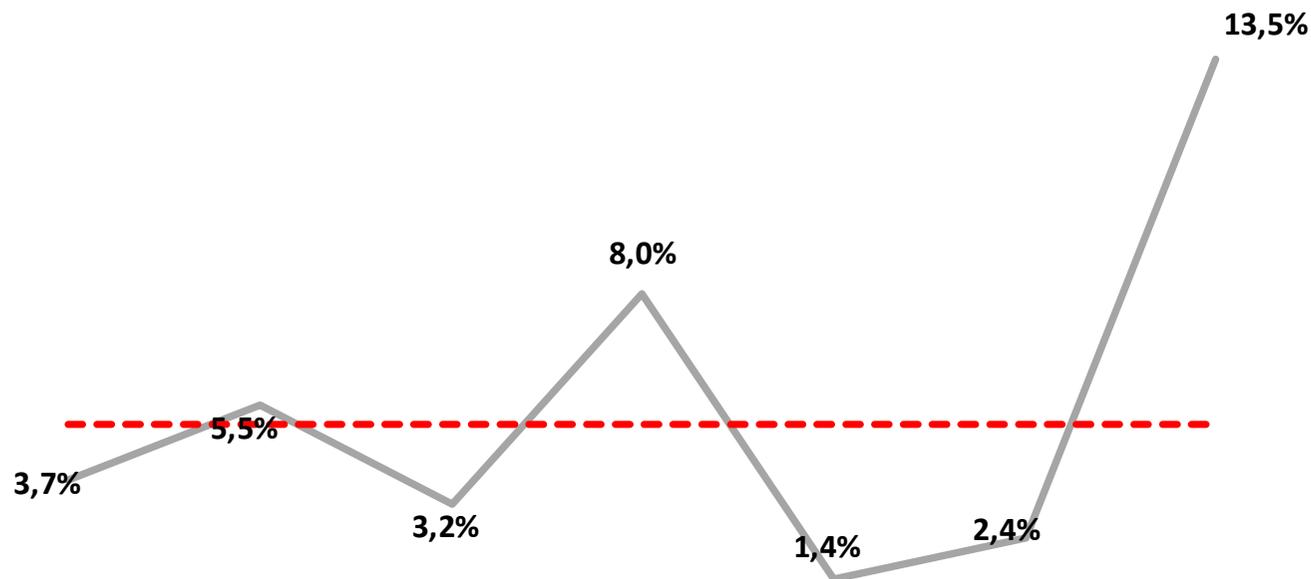
Óbito Materno - DEZEMBRO de 2024

Caso	Hospital	Tipo do Procedimento	Profissional que realizou o procedimento	Data do Procedimento	Data óbito	Hipótese Diagnóstica
1	HM FERNANDO MAURO	CESÁREA	MÉDICO	04/12/2024	08/12/2024	CHOQUE HIPOVOLÊMICO

Inserção de D.I.U. Pós Parto - DEZEMBRO de 2024

Total de Partos
N = 1.998

Inserção de DIU
n = 128
 \bar{x} = 6,4%



	Alípio	Fernando Mauro	Waldomiro	Ignácio	Degni	Tide	Cachoeirinha
Total de Partos	267	329	347	162	207	169	496
Inserção de DIU	10	18	11	13	3	4	67

Comparativo Histórico					
DEZEMBRO	2019	2020	2021	2022	2023
Inserção de Diu	5,0%	13,7%	14,9%	4,5%	7,1%


Tema de capacitação geral dos colaboradores nos hospitais

DEZEMBRO de 2024

Colaboradores Ativos = **799**

\bar{X} de capacitação de colaboradores ativos no mês: **83%**

725



MOBILOGRAMA

INDICADORES

INDICADORES DE AVALIAÇÃO DOS SERVIÇOS - REFERÊNCIA DEZEMBRO/2024																						
HOSPITAL MUNICIPAL	PLANO INDIVIDUAL DE PARTO	TAXA DE CESARIANAS %	TAXA DE CESARIANAS EM PRIMÍPARAS %	PARTOS EM ADOLESCENTES	PARTO REFERENCIA	MONITORAMENTO DAS ORIENTAÇÕES ÀS GESTANTES CONTACTADAS POR BUSCA ATIVA %	TAXA DE RETORNO AO HOSPITAL DE REFERÊNCIA AO PARTO (BUSCA ATIVA RETORNO	ROTURA ARTIFICIAL DA MEMBRANA	PARTO DE MULHERES PORTADORAS DE ALGUMA DEFICIÊNCIA	GESTÃO COM FATOR DE RISCO	MONITORAMENTO POR PARTOGRAMA %	TAXA DE ACOMPANHANTES NO TRABALHO DE PARTO %	INÍCIO ESPONTÂNEO DO TRABALHO DE PARTO	COBERTURA PROFILÁTICA AO EGB + %	TOTAL DE PARTOS CPN E PP	Percentual de transferências do PPP	PARTOS NORMAIS COM OCTOCINA NO 2º ESTÁGIO	POSIÇÕES DE PARTO NÃO SUPINA	TAXA GERAL DE EPISIOTOMIA %	TAXA DE EPISIOTOMIA EM PRIMÍPARAS %	PARTOS NORMAIS REALIZADO PELA ENFERMEIRA OBSTETRA (TOTAL DE PARTO NORMAIS)	PARTOS NORMAIS REALIZADO PELA ENFERMEIRA OBSTETRA (TOTAL DE PARTO)
ALÍPIO CORREA NETO	227	26,59%	26,67%	10,49%	72,28%	65,34%	82,52%	14,71%	0,00%	51,31%	94,39%	94,02%	60,00%	100,00%	88,65%	10,71%	16,84%	100,00%	8,16%	11,69%	73,51%	50,94%
DR. FERNANDO MAURO PIRES	372	37,99%	37,90%	9,12%	96,96%	47,72%	82,32%	16,38%	0,00%	63,53%	93,63%	93,53%	73,05%	92,00%	35,82%	20,97%	8,82%	95,41%	2,45%	6,49%	51,74%	31,61%
DR. PROF. WALDOMIRO DE PAULA	NR	33,14%	32,33%	7,20%	73,49%	NR	NR	16,74%	0,29%	49,28%	95,02%	95,40%	63,67%	100,00%	NR	NR	24,14%	99,56%	6,03%	11,11%	93,33%	60,52%
IGNÁCIO PROENÇA DE GOUVEA	195	45,06%	45,57%	14,20%	59,26%	91,49%	67,35%	10,20%	0,00%	58,02%	98,94%	98,91%	73,17%	93,33%	92,13%	3,39%	6,74%	100,00%	5,62%	11,63%	86,52%	47,53%
PROF. MÁRIO DEGNI	273	51,69%	49,52%	9,18%	40,10%	82,05%	60,78%	21,77%	0,00%	44,44%	95,05%	94,95%	64,38%	100,00%	90,63%	15,91%	16,00%	97,87%	5,00%	9,43%	91,67%	42,51%
TIDE SETUBAL	335	36,09%	41,54%	11,83%	57,99%	71,82%	79,69%	23,33%	0,00%	37,28%	97,44%	97,37%	77,54%	85,71%	94,44%	19,40%	11,11%	100,00%	3,70%	2,63%	87,96%	56,21%
VILA NOVA Cachoeirinha	NR	41,53%	42,13%	8,47%	76,81%	NR	NR	23,40%	0,00%	85,28%	93,33%	93,89%	62,53%	90,24%	85,35%	27,47%	29,66%	93,01%	7,59%	16,18%	84,98%	46,77%
SERVIDOR PÚBLICO MUNICIPAL	NR	71,43%	84,62%	0,00%	100,00%	NR	NR	25,00%	0,00%	57,14%	100,00%	100,00%	66,67%	100,00%	NR	NR	33,33%	83,33%	16,67%	50,00%	33,33%	9,52%
TOTAL (Nº) /	0	38,87%	39,38%	9,36%	72,11%	48,26%	71,52%	18,08%	0,04%	55,79%	95,97%	96,01%	68,19%	94,47%	81,17%	16,31%	16,19%	96,91%	5,51%	9,88%	81,39%	48,01%
MÉDIA DOS HM %																						

INDICADORES

INDICADORES DE AVALIAÇÃO DOS SERVIÇOS - REFERÊNCIA DEZEMBRO/2024																
HOSPITAL MUNICIPAL	PESO 4000	PRESEÇA DE A COMPANHANTE NO PARTO %	TOTAL DE NASCIDOS VIVOS >42s	TAXA DE RN COM APGAR <7 NO 5º MINUTO	TAXA DE RN ENCAMINHADOS PARA A UTI NEONATAL COM IG IGUAL OU SUPERIOR A 37 SEMANAS %	PROMOÇÃO DO CONTATO PELE A PELE %	PERCENTUAL DE CLAMPEAMENTO OPORTUNO DO CORDÃO UMBILICAL EM RECÉM-NASCIDOS COM INDICAÇÃO DE CLAMPEAMENTO OPORTUNO DE PARTO NORMAL %	AVALIAÇÃO DO NEONATAL SOBRE O VENTRE MATERNO	ALEITAMENTO NA PRIMEIRA HORA DE VIDA %	TAXA DE ÓBITO NEONATAL PRECOCE %	ÓBITO FETAL INTRA-UTERINO	ÓBITO MATERNO POR 100.000 NASCIDOS VIVOS	TAXA DE AUDITORIA EM PRONTUÁRIO %	PRONTUÁRIOS INCOMPLETOS	PUÉRPERAS QUE RECEBERAM HEMOTRANSFUSÃO	MULHERES COM PRÉ-ECLÂMPsia QUE UTILIZARAM MSG04
ALÍPIO CORREA NETO	3,04%	100,00%	0,00%	0,76%	2,09%	99,11%	100,00%	68,66%	99,12%	0,00%	1,87%	0,00%	15,36%	12,20%	0,75%	100,00%
DR. FERNANDO MAURO PIRES	1,19%	99,68%	0,00%	1,19%	1,77%	98,73%	100,00%	95,76%	99,20%	11,94%	1,52%	0,00%	9,73%	34,38%	0,00%	0,00%
DR. PROF. WALDOMIRO DE PAULA	4,29%	99,71%	0,00%	1,71%	1,56%	98,73%	100,00%	88,89%	99,35%	2,86%	0,00%	0,00%	10,37%	0,00%	0,29%	50,00%
IGNÁCIO PROENÇA DE GOUVEA	7,50%	100,00%	0,00%	1,25%	3,33%	100,00%	100,00%	92,50%	100,00%	0,00%	1,85%	0,00%	9,88%	0,00%	3,70%	0,00%
PROF. MÁRIO DEGNI	4,37%	100,00%	0,00%	1,46%	1,08%	96,55%	100,00%	91,46%	99,43%	19,42%	0,97%	0,00%	26,57%	27,27%	0,97%	80,00%
TIDE SETUBAL	3,01%	100,00%	0,00%	0,60%	1,33%	100,00%	100,00%	94,94%	98,37%	0,00%	3,55%	0,00%	3,55%	0,00%	0,00%	0,00%
VILA NOVA Cachoeirinha	4,42%	100,00%	0,00%	0,80%	1,61%	99,77%	100,00%	95,12%	100,00%	4,02%	1,21%	0,00%	13,02%	2,17%	3,02%	100,00%
SERVIDOR PÚBLICO MUNICIPAL	0,00%	100,00%	0,00%	0,00%	10,00%	100,00%	100,00%	66,67%	100,00%	0,00%	0,00%	0,00%	4,76%	9,50%	0,00%	0,00%
TOTAL (Nº) /	3,36%	99,91%	0,00%	0,97%	1,74%	99,11%	100,00%	89,62%	99,43%	5,50%	1,57%	0,05%	9,31%	9,50%	1,30%	87,18%



CEJAM